

DIGITALES ARCHIV

ZBW – Leibniz-Informationszentrum Wirtschaft
ZBW – Leibniz Information Centre for Economics

Periodical Part

Conturi naționale / Biroul Național de Statistică al Republicii Moldova ; 2017

Provided in Cooperation with:

National Bureau of Statistics of the Republic of Moldova, Chisinau

Reference: Conturi naționale / Biroul Național de Statistică al Republicii Moldova ; 2017 (2018).

This Version is available at:

<http://hdl.handle.net/11159/3622>

Kontakt/Contact

ZBW – Leibniz-Informationszentrum Wirtschaft/Leibniz Information Centre for Economics
Düsternbrooker Weg 120
24105 Kiel (Germany)
E-Mail: [rights\[at\]zbw.eu](mailto:rights[at]zbw.eu)
<https://www.zbw.eu/econis-archiv/>

Standard-Nutzungsbedingungen:

Dieses Dokument darf zu eigenen wissenschaftlichen Zwecken und zum Privatgebrauch gespeichert und kopiert werden. Sie dürfen dieses Dokument nicht für öffentliche oder kommerzielle Zwecke vervielfältigen, öffentlich ausstellen, aufführen, vertreiben oder anderweitig nutzen. Sofern für das Dokument eine Open-Content-Lizenz verwendet wurde, so gelten abweichend von diesen Nutzungsbedingungen die in der Lizenz gewährten Nutzungsrechte.

<https://zbw.eu/econis-archiv/termsfuse>

Terms of use:

This document may be saved and copied for your personal and scholarly purposes. You are not to copy it for public or commercial purposes, to exhibit the document in public, to perform, distribute or otherwise use the document in public. If the document is made available under a Creative Commons Licence you may exercise further usage rights as specified in the licence.

Conturi Naționale

2017

Conturi
Regionale
2013-2016



Chișinău, 2018

CONTURI NAȚIONALE 2017

Conturile Naționale sunt elaborate în conformitate cu metodologia Sistemului Conturilor Naționale a Organizației Națiunilor Unite, versiunea 2008 / Sistemului European de Conturi, versiunea 2010 (SCN ONU 2008 / SEC 2010)

***Calculare executate de Direcția Conturi Naționale și Sinteze
Macroeconomice din cadrul Biroului Național de Statistică
al Republicii Moldova***

***Расчеты выполнены Управлением Национальных
Счетов и Макроэкономического Синтеза
Национального Бюро Статистики Республики
Молдова***

*Informațiile se prezintă fără datele întreprinderilor și organizațiilor din partea stîngă a
Nistrului și municipiul Bender.*

*Информация приведена без данных предприятий и организаций левобережья Днестра и
муниципия Бендер.*

*În unele cazuri pot apărea decalaje neînsemnate între totalurile indicate și sumele componente
incluse, fapt ce se explică prin rotunjirea datelor.*

*В отдельных случаях незначительные расхождения между итогом и суммой слагаемых
объясняются округлением данных.*

CUPRINS

Principalele definiții ale Sistemului Conturilor Naționale	5
1. Indicatori macroeconomici	17
1.1. Dinamica indicatorilor macroeconomici	19
1.2. Rate specifice conturilor naționale	20
1.3. Grafice	21
2. Conturi consolidate	23
2.1. Contul de bunuri și servicii	24
2.2. Contul de producție	24
2.3. Contul de exploatare	24
2.4. Contul de distribuire primară a veniturilor	25
2.5. Contul de distribuire secundară a veniturilor	25
2.6. Contul de utilizare a venitului disponibil brut	25
2.7. Contul de capital	25
2.8. Conturile „Restului lumii”	26
contul de bunuri și servicii	26
contul de venituri primare și transferuri curente	26
contul de capital	26
3. Conturi pe sectoare instituționale	27
3.1. Contul de producție	28
3.2. Contul de exploatare	28
3.3. Contul de distribuire primară a veniturilor	29
3.4. Contul de distribuire secundară a veniturilor	29
3.5. Contul de utilizare a venitului disponibil brut	30
3.6. Contul de redistribuire a veniturilor în natură	30
3.7. Contul de utilizare a venitului disponibil ajustat brut	31
3.8. Contul de capital	31
4. Conturi pe sectoare instituționale și activități economice	33
4.1. Contul de producție	34
4.2. Contul de exploatare	37
5. Produsul intern brut pe forme de proprietate	41
6. Sectorul întreprinderilor mici și mijlocii	45
6.1. Contul de producție pentru sectorul întreprinderilor mici și mijlocii	47
6.2. Contribuția sectorului întreprinderilor mici și mijlocii la formarea produsului intern brut și activităților economice respective	48
7. Conturile Economice Integrate	49
8. Produsul intern brut regional, 2013-2016	55

СОДЕРЖАНИЕ

Основные определения Системы Национальных Счетов	5
1. Макроэкономические показатели	17
1.1. Динамика макроэкономических показателей	19
1.2. Показатели, характеризующие национальные счета	20
1.3. Графики	21
2. Консолидированные счета	23
2.1. Счёт товаров и услуг	24
2.2. Счёт производства	24
2.3. Счёт образования доходов	24
2.4. Счёт первичного распределения доходов	25
2.5. Счёт вторичного распределения доходов	25
2.6. Счёт использования валового располагаемого дохода	25
2.7. Счёт операций с капиталом	25
2.8. Счета "Остального мира"	26
счёт товаров и услуг	26
счёт первичных доходов и текущих трансфертов	26
счёт операций с капиталом	26
3. Счета по институциональным секторам	27
3.1. Счёт производства	28
3.2. Счёт образования доходов	28
3.3. Счёт первичного распределения доходов	29
3.4. Счёт вторичного распределения доходов	29
3.5. Счёт использования валового располагаемого дохода	30
3.6. Счёт перераспределения доходов в натуральной форме	30
3.7. Счёт использования скорректированного валового располагаемого дохода	31
3.8. Счёт операций с капиталом	31
4. Счета по институциональным секторам и видам экономической деятельности	33
4.1. Счёт производства	34
4.2. Счёт образования доходов	37
5. Валовой внутренний продукт по формам собственности	41
6. Сектор малых и средних предприятий	45
6.1. Счёт производства по сектору малых и средних предприятий	47
6.2. Вклад сектора малых и средних предприятий в формирование валового внутреннего продукта и соответствующих видов экономической деятельности	48
7. Интегрированные экономические счета	49
8. Валовой внутренний региональный продукт, 2013-2016	55

***Principalele definiții ale
Conturilor Naționale Nefinanciare***

***Основные определения Нефинансовых
Национальных Счетов***

Principalele definiții ale Sistemului Conturilor Naționale (SCN)

Contabilitatea națională reprezintă un ansamblu coerent și detaliat de conturi și tabele macroeconomice ce oferă o imagine comparabilă și completă a activității economice a unei țări. Aceasta clasifică marea varietate de fluxuri economice într-un număr restrâns de categorii fundamentale și le înscrie într-un cadru de ansamblu ce permite obținerea unei reprezentări a circuitului economic adaptată nevoilor de analiză, previziune și politică economică.

Principalele conturi nefinanciare ce se elaborează în cadrul contabilității naționale sunt:

- contul de bunuri și servicii;
- contul de producție;
- contul de exploatare;
- contul de distribuire primară a veniturilor;
- contul de distribuire secundară a veniturilor;
- contul de utilizare a venitului disponibil brut;
- contul de redistribuire a veniturilor în natură;

- contul de utilizare a venitului disponibil ajustat brut;

- contul de capital;
- conturile restului lumii.

Conturile se echilibrează prin introducerea unui sold contabil.

Conturile se elaborează total pe economie, activități economice și sectoare instituționale.

Gen de activitate economică – proces care conduce la obținerea unui asortiment similar de producție (bunuri, servicii) care caracterizează cele mai generale categorii ale clasificării genurilor de activitate.

Sectorul instituțional – regrouparea unităților instituționale în ansambluri pe baza funcției lor principale și a surselor de finanțare.

Unitatea instituțională este o unitate economică rezidentă (care are centru de interes, deci, desfășoară o activitate economică de cel puțin un an pe teritoriul respectiv) care are autonomie de decizie în exercitarea funcției sale principale și/sau dispune de contabilitate completă (are atât documente contabile în care apar toate operațiunile economice și financiare efectuate în cursul perioadei, cât și un bilanț al activelor și pasivelor sale).

Основные определения Системы Национальных Счетов (СНС)

Система национальных счетов представляет собой комплексную, логически последовательную и целостную совокупность макроэкономических счетов и таблиц, которые отражают результаты экономической деятельности страны.

Система счетов характеризует различные экономические процессы в виде агрегированных показателей, необходимых для анализа состояния экономики, формирования экономической политики и принятия мер по регулированию рыночной экономики.

Система национальных счетов представлена следующими основными нефинансовыми счетами:

- счет товаров и услуг;
- счет производства;
- счет образования доходов;
- счет первичного распределения доходов;
- счет вторичного распределения доходов;
- счет использования валового располагаемого дохода;
- счет перераспределения доходов в натуральной форме;
- счет использования скорректированного валового располагаемого дохода;
- счет операций с капиталом;
- счета остального мира.

Счета сбалансированы при помощи сальдирующей статьи.

Счета разрабатываются в целом по экономике, по видам экономической деятельности и институциональным секторам.

Вид экономической деятельности – процесс, приводящий к получению однородного набора продукции (товаров и услуг), характеризующий наиболее укрупненные категории классификации видов деятельности.

Институциональный сектор – совокупность институциональных единиц, однородных с точки зрения выполняемых функций и источников финансирования.

Институциональная единица – экономическая резидентная единица, которая осуществляет экономическую деятельность (не менее одного года на данной территории), способная принимать обязательства и/или владеет активами.

Unitățile instituționale – rezidente se grupează pe sectoare instituționale: societăți nefinanciare, societăți financiare, administrația publică, gospodăriile populației și instituții fără scop lucrativ în serviciul gospodăriilor populației.

Sectorul «Societăți nefinanciare» cuprinde unitățile instituționale nefinanciare a căror funcție o constituie producția de bunuri și servicii nefinanciare destinate pieței și ale căror resurse principale provin din vânzarea producției.

Sectorul «Societăți financiare» cuprinde unitățile instituționale a căror funcție principală constă în finanțarea, adică colectarea, transformarea și redistribuirea disponibilităților financiare. Resursele principale ale acestor unități sunt constituite din fonduri provenind din angajamentele contractate (depuneri, bonuri, obligațiuni etc.) și din dobânzi primite.

La acest sector se referă instituțiile monetar-creditare, societățile de asigurări și alte instituții financiare.

Sectorul «Administrația publică» cuprinde unitățile instituționale, a căror funcție principală este de a produce servicii non-piață destinate consumului individual și colectiv și de a efectua operațiuni de redistribuire a veniturilor statului.

Resursele lor provin din contribuțiile obligatorii vărsate de unitățile instituționale, precum și din veniturile din proprietate, prestarea serviciilor de piață, împrumuturi.

Sectorul «Gospodăriile populației» cuprinde indivizi sau grupuri de indivizi în același timp în funcția lor de consumatori și eventual de întreprinzători.

Resursele principale ale acestora provin din remunerarea salariaților, venituri din proprietate, transferuri efectuate din celelalte sectoare și din încasările provenind din vânzarea producției.

Sectorul «Instituții fără scop lucrativ în serviciul gospodăriilor populației» regroupează unitățile instituționale care prestează servicii non-piață pentru gospodării și ale căror resurse, provin din contribuțiile voluntare efectuate de gospodării și din veniturile din proprietate. În acest sector se includ sindicatele, partidele politice, cultele religioase, asociațiile culturale și sportive, etc..

Институциональные единицы – резиденты группируются по институциональным секторам: нефинансовые корпорации, финансовые корпорации, государственное управление, домашние хозяйства и некоммерческие организации, обслуживающие домашние хозяйства.

Сектор «Нефинансовые корпорации» объединяет институциональные единицы, основной функцией которых является производство товаров и нефинансовых услуг для рынка. Ресурсы формируются за счет средств, полученных от продажи товаров и услуг.

Сектор «Финансовые корпорации» включает институциональные единицы, основная функция которых состоит в финансировании, т.е. сборе, преобразовании и перераспределении финансовых активов. Их основные ресурсы формируются за счет принятых обязательств и полученных процентов, страховых премий, комиссионных.

К этому сектору относятся денежно-кредитные учреждения, страховые общества и другие финансовые посредничества.

Сектор «Государственное управление» включает институциональные единицы, основная функция которых состоит в предоставлении нерыночных услуг для индивидуального и коллективного потребления и осуществлении операций по перераспределению доходов государства.

Ресурсы этих единиц формируются за счёт обязательных платежей институциональных единиц, а также за счет доходов от собственности, продажи рыночных услуг, заимствования.

Сектор «Домашние хозяйства» включает отдельные единицы или группы единиц, исполняющих одновременно функцию потребителей и возможно функцию производителей.

Основными ресурсами этих единиц являются оплата труда работников, доходы от собственности, трансферты, полученные от других секторов, и поступления от продажи продукции.

Сектор «Некоммерческие организации, обслуживающие домашние хозяйства» объединяет институциональные единицы, функцией которых является предоставление нерыночных услуг домашним хозяйствам бесплатно или по ценам, не имеющим экономического значения. Их ресурсы формируются из добровольных взносов и доходов от собственности. К этому сектору относятся профессиональные союзы, политические партии, религиозные общества, культурные и спортивные общества и др.

Restul lumii. Relațiile economice cu alte țări se efectuează prin “Restul lumii” care unește toate unitățile instituționale – nerezidente în cazul când acestea interacționează cu rezidenții.

Contul de bunuri și servicii prezintă echilibrul macroeconomic dintre resursele și utilizările bunurilor și serviciilor cu detalierea componentelor cererii și ofertei. Contul de bunuri și servicii se elaborează total pe economie. Contul nu are sold, el se echilibrează prin definiție.

Contul de producție descrie operațiunile procesului de producție propriu zis. Contul este stabilit total pe economie, activități economice și sectoare instituționale. El are în resurse producția de bunuri și servicii plus impozite nete pe produse, iar în utilizări - consumul intermediar. Soldul contului total pe economie îl constituie **produsul intern brut**, iar la nivel de activitate economică și sector instituțional – **valoarea adăugată brută**.

Producția include toate produsele fabricate și serviciile prestate în decursul unei perioade contabile.

Producția de piață reprezintă producția vândută sau destinată vânzării pe piață la un preț semnificativ din punct de vedere economic.

Producția non-piață reprezintă producția furnizată altor unități, fie gratuit, fie la un preț nesemnificativ din punct de vedere economic.

Consumul intermediar reprezintă valoarea bunurilor și serviciilor (excluzând consumul de capital fix) care sunt fie transformate, fie consumate în totalitate în timpul procesului de producție.

Serviciile de intermediere financiară indirect măsurate (SIFIM) reprezintă operațiuni de creditare și plasare a depozitelor efectuate de către instituțiile financiare.

SIFIM se distribuie între consumul intermediar, divizat pe activități economice și consumul final al gospodăriilor populației, administrației publice și instituțiilor fără scop lucrativ în serviciul gospodăriilor populației.

Остальной мир. Взаимосвязь с другими странами отражается через «Остальной мир», объединяющий все институциональные единицы – нерезиденты в случае взаимодействия с резидентами.

Счет товаров и услуг отражает баланс товаров и услуг в ресурсах и использовании на макроэкономическом уровне, с детализацией компонентов спроса и предложения. Счет товаров и услуг разрабатывается в целом по экономике. Счет не имеет сальдирующей статьи, так как ресурсы равны использованию по определению.

Счет производства отражает операции, относящиеся непосредственно к процессу производства. Счет разрабатывается в целом по экономике, по видам экономической деятельности и по институциональным секторам. В ресурсах счета – выпуск плюс чистые налоги на продукты, а в использовании - промежуточное потребление. Сальдирующая статья счета в целом по экономике - это **валовой внутренний продукт**, а на уровне вида экономической деятельности и институционального сектора - **валовая добавленная стоимость**.

Выпуск представляет собой суммарную стоимость товаров и услуг, произведенных в экономике в отчетном периоде.

Рыночный выпуск представляет собой продукцию, которая реализуется или может быть реализована по экономически значимым ценам.

Нерыночный выпуск - это продукция, предоставляемая бесплатно или по ценам, не имеющим экономического значения.

Промежуточное потребление представляет собой стоимость товаров и услуг (за исключением потребления основного капитала), которые трансформируются или полностью потребляются в процессе производства.

Услуги финансового посредничества, измеряемые косвенным образом (УФПИК) представляют собой услуги по кредитованию и размещению депозитов, осуществляемые финансовыми учреждениями.

УФПИК распределяется на промежуточное потребление в разрезе видов экономической деятельности и на конечное потребление домашних хозяйств, государственного управления и некоммерческих организаций, обслуживающих домашние хозяйства.

Valoarea adăugată brută este soldul contului de producție și se măsoară ca diferența dintre valoarea bunurilor și serviciilor produse și consumul intermediar, reprezentând deci valoarea nou creată în procesul de producție.

Impozitele pe producție și import cuprind impozitele pe produse și alte impozite pe producție.

Impozite pe produse – impozite prelevate proporțional cu cantitatea sau valoarea bunurilor și serviciilor produse, comercializate sau importate de rezidenți. Din ele fac parte taxa pe valoarea adăugată (TVA), accize, impozite pe bunurile și serviciile importate.

Subvențiile includ subvențiile pe produse și alte subvenții pe producție.

Subvenții pe produse – sume vărsate pe unitatea de bun sau serviciu produsă sau importată.

Impozite nete pe produse – impozite pe produse minus subvenții pe produse.

Produsul intern brut (PIB) – principalul agregat macroeconomic al contabilității naționale care reprezintă rezultatul final al activității de producție din unitățile producătoare rezidente și care corespunde valorii bunurilor și serviciilor produse de către aceste unități pentru consumul final.

La etapa de producție PIB reprezintă:

$PIB = VAB + IP - SP$, unde:

PIB - produsul intern brut (prețuri de piață)

VAB - valoarea adăugată brută (prețuri de bază)

IP - impozite pe produse

SP - subvenții pe produse

Contul de exploatare reflectă distribuirea veniturilor primare de către unitățile instituționale – rezidente nemijlocit implicate în producția de bunuri și servicii.

Remunerarea salariaților reprezintă sumele primite de angajați în bani sau natură în contrapartida muncii depuse. Remunerarea salariaților include sumele brute calculate, inclusiv prime, sporuri, avantaje în natură, impozite pe venit, vărsăminte în fondurile de susținere socială și alte plăți.

Валовая добавленная стоимость является сальдирующей статьей счета производства и измеряется как разность между выпуском товаров и услуг и промежуточным потреблением и выражает вновь созданную стоимость в процессе производства.

Налоги на производство и импорт состоят из налогов на продукты и других налогов на производство.

Налоги на продукты – это налоги, взимаемые пропорционально количеству или стоимости товара и услуг, производимых, продаваемых или импортируемых резидентами. К ним относятся налог на добавленную стоимость (НДС), акцизы, налоги на импорт и другие.

Субсидии состоят из субсидий на продукты и других субсидий на производство.

Субсидии на продукты – суммы выплачиваемые пропорционально количеству или стоимости товаров и услуг, производимых, продаваемых или импортируемых резидентами.

Чистые налоги на продукты – налоги на продукты за вычетом субсидий на продукты.

Валовой внутренний продукт (ВВП) – важнейший показатель системы национальных счетов, характеризующий конечный результат производственной деятельности экономических единиц – резидентов, который измеряется стоимостью товаров и услуг, произведенных этими единицами для конечного использования.

На стадии производства ВВП представляет:

$ВВП = НДС + НП - СП$, где:

ВВП - валовой внутренний продукт (в рыночных ценах)

НДС - валовая добавленная стоимость (в основных ценах)

НП - налоги на продукты

СП - субсидии на продукты

Счет образования доходов отражает выплату первичных доходов институциональными единицами – резидентами, непосредственно участвующими в процессе производства товаров и услуг.

Оплата труда работников, представляет собой вознаграждение в денежной или натуральной форме, выплаченное работодателем наемному работнику за выполненную работу. Оплата труда работников учитывается на основе начисленных сумм и включает в себя суммы отчислений на социальное страхование, налогов на доходы и другие выплаты.

Cotizațiile sociale efective în sarcina angajatorilor sunt plățile vărsate de angajatori în fondurile de susținere socială de stat sau private pentru a asigura salariații săi cu dreptul de a primi prestații sociale în cazurile unor anumite evenimente sau a unor condiții deosebite, care pot avea un impact negativ asupra bunăstării salariaților - boală, accidente de muncă, plecarea la pensie, șomaj etc..

Cotizațiile sociale imputate în sarcina angajatorilor sunt prestațiile sociale plătite nemijlocit de angajatori fără participarea fondurilor de susținere socială.

Alte impozite pe producție cuprind toate impozitele, fără impozitele pe produse, care sunt suportate de către întreprinderi și organizații în cadrul participării lor în procesul de producție.

Alte subvenții pe producție – sume acordate de buget pentru acoperirea pierderilor.

Excedentul brut de exploatare/ venitul mixt brut (EBE/VMB) este soldul contului de exploatare și arată ceea ce rămîne din valoarea nou creată în procesul de producție după remunerarea salariaților și plata impozitelor nete pe producție și import. Termenul „brut” indică dacă acest indicator include sau nu consumul de capital fix. Venitul obținut în rezultatul procesului de producție al întreprinderii, care se află în proprietatea gospodăriilor casnice se numește **venitul mixt brut**, deoarece reflectă atât remunerarea lucrului, efectuat de proprietarul întreprinderii, cât și profitul din activitatea de întreprinzător.

La etapa formării veniturilor PIB reprezintă:

PIB = R + EBE/VMB + IPI – S, unde:

R - remunerarea salariaților

EBE/VMB - excedentul brut de exploatare/venitul mixt brut

IPI - impozite pe producție și import

S - subvenții

Contul de distribuire primară a veniturilor caracterizează distribuirea veniturilor primare, primite din activitatea de producție și cele obținute din proprietate, între rezidenți (unități instituționale și sectoare).

Фактические отчисления работодателей на социальное страхование выплачиваются работодателями в государственные или негосударственные фонды социального страхования, для обеспечения права своих наемных работников на получение социальных пособий в случае определенных событий или при наличии определенных условий, которые могут неблагоприятно повлиять на доходы или благосостояние работников – болезнь, несчастные случаи на производстве, безработица, выход на пенсию и так далее.

Условно исчисленные отчисления работодателей на социальное страхование отражают непосредственные выплаты работодателями социальных пособий без участия фондов социального страхования.

Другие налоги на производство включают все налоги, кроме налогов на продукты, которыми облагаются предприятия и организации в результате их участия в производстве.

Другие субсидии на производство – суммы, выплаченные бюджетом для покрытия убытков.

Валовая прибыль/ валовой смешанный доход (ВП/ВСД) – сальдирующая статья счёта образования доходов, представляет собой ту часть добавленной стоимости, которая остаётся у производителей после вычета расходов, связанных с оплатой труда наёмных работников и чистых налогов на производство и импорт. Термин «валовая» указывает на то, включает или не включает этот показатель потребление основного капитала. Прибыль, образующаяся в результате производственной деятельности предприятий, находящихся в собственности домашних хозяйств, носит название **валового смешанного дохода**, поскольку она отражает как оплату работы, выполненной собственником предприятия, так и прибыль от предпринимательства.

На стадии образования доходов ВВП представляет:

ВВП = ОТ + ВП/ВСД + НПИ – С, где:

ОТ - оплата труда

ВП/ВСД - валовая прибыль/валовой смешанный доход

НПИ - налоги на производство и импорт

С - субсидии

Счет первичного распределения доходов характеризует распределение первичных доходов, полученных от производственной деятельности и от собственности, между резидентами (институциональными единицами и секторами).

Venituri din proprietate cuprind veniturile primite sau transmise de către unitățile instituționale cu dreptul de exploatare a activelor financiare, a pământului și a altor active neproductive nefinanciare.

Soldul veniturilor primare (brut) caracterizează veniturile unităților instituționale rezidente obținute în rezultatul participării lor în procesul de producție și din proprietate. Acesta se determină ca diferența dintre toate veniturile primare primite și plătite de unitățile – rezidente. La nivel de economie soldul veniturilor primare calculat în bază brută, adică pînă la excluderea consumului de capital fix, reprezintă **venitul național brut**.

Contul de distribuire secundară a veniturilor reflectă transformarea soldului veniturilor primare (brut) a sectoarelor în venitul disponibil brut în rezultatul încasărilor și transmiterii transferurilor curente.

Transferul reia operațiunea în cazul cînd o unitate instituțională efectuează în calitate ei de producător de bunuri, prestează servicii sau active (financiare sau nefinanciare) pentru altă unitate, fără a primi de la ultima drept recompensă bunuri, servicii sau active. Deosebit transferuri curente, capitale, transferuri sociale în natură.

Transferuri curente cuprind impozite curente pe venit și patrimoniu, vărsăminte pentru asigurarea socială, vărsăminte voluntare și cadouri cu caracter necapital, amenzi etc..

Venitul disponibil brut măsoară partea din valoarea creată, de care dispune națiunea, pentru consum final și economie brută. Acesta este egal cu soldul veniturilor primare (brut) minus veniturile transmise în calitate de transferuri curente plus transferurile curente primite. Suma veniturilor disponibile pe toate unitățile instituționale-rezidente este egală cu **Venitul național disponibil brut**.

Contul de utilizare a venitului disponibil brut arată modul în care gospodăriile populației, administrația publică și instituțiile fără scop lucrativ în serviciul gospodăriilor populației distribuie venitul disponibil brut între consumul final și economiile brute.

Economia brută reprezintă soldul contului de utilizare a venitului disponibil brut și măsoară partea din venitul disponibil brut care nu este destinată cheltuielii pentru consum final.

Доходы от собственности включают доходы, получаемые или выплачиваемые институциональными единицами в связи с предоставлением в пользование финансовых активов, земли и других произведенных нефинансовых активов.

Сальдо первичных доходов (валовое) характеризует доходы, образующиеся у институциональных единиц – резидентов в результате их участия в производстве и от собственности. Оно определяется как разница между всеми первичными доходами, полученными и выплаченными единицами резидентами. На уровне экономики в целом сальдо первичных доходов, определенных на валовой основе, т.е. до вычета потребления основного капитала, равно **валовому национальному доходу**.

Счет вторичного распределения доходов отражает преобразование сальдо первичных доходов (валовое) секторов в их валовой располагаемый доход в результате поступлений и передач текущих трансфертов.

Трансферт представляет собой операцию, когда одна институциональная единица предоставляет товар, услугу или актив (финансовый или нефинансовый) другой единице, не получая взамен от нее возмещения в виде товара, услуги или актива. Различают текущие, капитальные и социальные трансферты в натуре.

Текущие трансферты включают текущие налоги на доходы, богатство, отчисления на социальное страхование, социальные пособия, добровольные взносы и подарки, не имеющие капитального характера, штрафы и другие.

Валовой располагаемый доход представляет собой доход, которым общество располагает для конечного потребления и валового сбережения. Он равен сальдо первичных доходов (валовое) минус доходы, переданные в качестве текущих трансфертов, плюс полученные текущие трансферты. Сумма располагаемых доходов всех институциональных единиц-резидентов равна **Валовому национальному располагаемому доходу**.

Счет использования валового располагаемого дохода показывает, как домашние хозяйства, государственное управление и некоммерческие организации, обслуживающие домашние хозяйства, распределяют валовой располагаемый доход между конечным потреблением и валовым сбережением.

Валовое сбережение – балансирующая статья счета использования валового располагаемого дохода. Она представляет собой ту часть валового располагаемого дохода, которая не израсходована на конечное потребление.

Contul de redistribuire a veniturilor în natură arată în ce mod venitul disponibil brut (transferat din contul de distribuire secundară a veniturilor) a sectoarelor gospodăriile populației, administrația publică și instituțiile fără scop lucrativ în serviciul gospodăriilor populației se transformă în **venitul disponibil ajustat brut**, în rezultatul primirii sau transmiterii transferurilor sociale în natură.

Transferuri sociale în natură corespund bunurilor și serviciilor individuale furnizate gospodăriilor populației, cu titlu de transferuri în natură, de către unitățile administrației publice și de instituțiile fără scop lucrativ în serviciul gospodăriilor populației.

Contul de utilizare a venitului disponibil ajustat brut arată în ce mod venitul disponibil ajustat brut se împarte între consumul final efectiv și economiile brute pe sectoarele gospodăriile populației, administrația publică și instituții fără scop lucrativ în serviciul gospodăriilor populației.

Consumul final efectiv cuprinde bunurile și serviciile achiziționate de către gospodăriile populației - rezidente pentru satisfacerea nevoilor umane, atât individuale cât și colective.

Cheltuielile pentru consumul final însumează cheltuielile gospodăriilor populației, cheltuielile administrației publice pentru bunurile și serviciile individuale și serviciile colective, precum și cheltuielile instituțiilor fără scop lucrativ în serviciul gospodăriilor populației.

Cheltuielile pentru consumul final al gospodăriilor populației însumează cheltuielile gospodăriilor populației pentru procurarea bunurilor și serviciilor utilizate pentru satisfacerea directă a nevoilor umane individuale ale gospodăriilor rezidente.

Cheltuielile pentru consumul final al administrației publice pentru bunuri și servicii individuale cuprind cheltuielile bugetului public național pentru bunurile și serviciile în folosul individual al gospodăriilor populației.

Счет перераспределения доходов в натуральной форме показывает, как валовой располагаемый доход (перенесенный из счета вторичного распределения доходов) секторов домашние хозяйства, государственное управление и некоммерческие организации, обслуживающие домашние хозяйства, преобразуется в их **скорректированный валовой располагаемый доход** в результате получения или передачи социальных трансфертов в натуральной форме.

Социальные трансферты в натуральной форме состоят из товаров и индивидуальных услуг, предоставляемых домашним хозяйствам органами государственного управления и некоммерческими организациями, обслуживающими домашние хозяйства.

Счет использования валового скорректированного располагаемого дохода показывает, как скорректированный валовой располагаемый доход распределяется между фактическим конечным потреблением и сбережением по секторам домашние хозяйства, государственное управление и некоммерческие организации, обслуживающие домашние хозяйства.

Фактическое конечное потребление представляет собой стоимость всех товаров и услуг, приобретенных домашними хозяйствами-резидентами как для индивидуального, так и для коллективного потребления.

Расходы на конечное потребление складываются из расходов на конечное потребление домашних хозяйств, расходов на конечное потребление государственных учреждений на товары и индивидуальные услуги, на коллективные услуги, а также на конечное потребление некоммерческих организаций, обслуживающих домашние хозяйства.

Расходы на конечное потребление домашних хозяйств включают расходы домашних хозяйств на приобретение потребительских товаров и услуг, используемых непосредственно для удовлетворения индивидуальных потребностей домашних хозяйств-резидентов.

Расходы на конечное потребление государственного управления на индивидуальные товары и услуги состоят из расходов государственных учреждений на потребительские товары и услуги, предназначенные для индивидуального потребления домашних хозяйств.

Cheltuielile pentru consumul final al administrației publice pentru servicii colective includ serviciile prestate din contul bugetului public național de întreprinderi și organizații în folosul colectivității sau a unor grupuri de gospodării.

Cheltuielile pentru consumul final al instituțiilor fără scop lucrativ în serviciul gospodăriilor populației reprezintă cheltuielile acestor unități pentru procurarea bunurilor și serviciilor în vederea furnizării lor gratis gospodăriilor populației cu titlu de transferuri sociale în natură.

Contul de capital reflectă valoarea activelor nefinanciare procurate sau realizate de unitățile instituționale - rezidente și arată modificările valorii nete a capitalului propriu din contul economiilor și a transferurilor capitale.

Formarea brută de capital arată procurarea netă a bunurilor și serviciilor de către unitățile - rezidente, produse în perioada considerată, dar nu și consumate. Cuprinde formarea brută de capital fix, variația stocurilor.

Formarea brută de capital fix reprezintă valoarea bunurilor durabile dobândite de unitățile rezidente în scopul de a fi utilizate ulterior în procesul de producție.

Variația stocurilor reprezintă diferența între stocul de la sfârșitul perioadei considerate și cel inițial. Stocurile reprezintă bunurile, altele decât cele de capital fix, deținute la un moment dat de unitățile de producție. Prin convenție gospodăriile populației (în calitate de consumatori) nu dețin stocuri. De asemenea, ramurile cu producție nedestinate pieței ale administrației publice și cele ale instituțiilor fără scop lucrativ în serviciul gospodăriilor populației nu dețin stocuri, cu excepția stocurilor strategice.

La etapa de utilizări Produsul intern brut reprezintă:

$PIB = CF + FBCF + VS + (E - I)$, unde:

CF - consumul final

FBCF - formarea brută de capital fix

VS - variația stocurilor

E - exporturi de bunuri și servicii

I - importuri de bunuri și servicii

Transferuri capitale constituie operațiuni cu caracter unic și considerabile după valoare, legate de procurarea sau ieșirea activelor participanților la aceste operațiuni. Ele includ impozite pe capital, subvenții investiționale, alte transferuri capitale.

Расходы на конечное потребление государственного управления на коллективные услуги включают расходы национального публичного бюджета на коллективные услуги, оказываемые предприятиями и организациями обществу в целом или отдельным группам населения.

Расходы на конечное потребление некоммерческих организаций, обслуживающих домашние хозяйства, - это расходы общественных организаций на потребительские товары и услуги, представляемые домашним хозяйствам бесплатно в качестве социальных трансфертов в натуральной форме.

Счет операций с капиталом отражает стоимость нефинансовых активов, приобретенных институциональными единицами - резидентами и показывает изменения чистой стоимости собственного капитала за счет сбережений и капитальных трансфертов.

Валовое накопление показывает чистое приобретение резидентными единицами товаров и услуг, произведенных, но не потребленных в текущем периоде, и включает валовое накопление основного капитала, изменение запасов.

Валовое накопление основного капитала представляет собой вложение резидентными единицами средств в объекты основного капитала для создания нового дохода в будущем путем использования их в производстве.

Изменение запасов представляет собой разницу между запасами на конец и на начало периода. Запасы представляют собой товары, не входящие в валовое накопление основного капитала, находящиеся в данный момент на предприятии. Домашние хозяйства (в качестве потребителей) не имеют запасов. Отрасли государственного управления и некоммерческих организаций, обслуживающих домашние хозяйства, оказывающие нерыночные услуги, не имеют запасов, кроме стратегических.

На стадии использования Валовой внутренний продукт представляет:

$ВВП = КП + ВНОК + ИЗ + (Э - И)$, где:

КП - конечное потребление

ВНОК - валовое накопление основного капитала

ИЗ - изменение запасов

Э - экспорт товаров и услуг

И - импорт товаров и услуг

Капитальные трансферты являются единовременными и значительными по величине операциями, связанными с приобретением или выбытием активов у участников операций. Они включают налоги на капитал, инвестиционные субсидии, прочие капитальные трансферты.

Capacitatea (+) / necesarul (-) de finanțare reprezintă soldul contului de capital și arată suma resurselor pe care economia națională o pune la dispoziția restului lumii (dacă este pozitivă) sau pe care le primește de la restul lumii (dacă este negativă).

Principiile evaluării. În sistemul conturilor naționale evidența operațiunilor economice se efectuează în prețurile la momentul efectuării operațiunii (prețuri curente).

Produsul intern brut se elaborează în prețuri curente de piață. Prețul curent de piață include marjele comercială și de transport, impozitele pe produse și exclude subvențiile pe produse. Pentru excluderea influenței diferitor taxe pe impozite și subvenții în diferite activități economice asupra structurii producției și a exploatarei veniturilor, indicatorii de ramură se calculează în prețuri de bază.

Prețul de bază reprezintă prețul primit de producător pentru o unitate de bun și serviciu, excluzând impozitele pe produse și incluzând subvențiile pe produse. Producția non-piață se evaluează în prețuri curente utilizând prețurile de piață la bunurile și serviciile analogice realizate pe piață, în caz că acestea pot fi identificate, sau după cheltuieli de producție, atunci când prețul de piață lipsește.

La elaborarea conturilor naționale, așa indicatori ca, valoarea adăugată brută, excedentul brut de exploatare, variația stocurilor se calculează cu excluderea holding gains, care reprezintă acea mărime a valorii producției care s-a format în rezultatul schimbării prețurilor în perioada aflării acesteia în stocuri.

Indicele-deflator al produsului intern brut – raportul produsului intern brut, calculat în prețuri curente de piață la volumul produsului intern brut calculat în prețurile anului precedent. Spre deosebire de indicii de prețuri la bunuri și servicii, deflatorul produsului intern brut caracterizează schimbarea remunerării muncii, excedentului brut de exploatare/ venitulului mixt, consumului de capital fix în rezultatul modificării prețurilor, precum și a masei nominale a impozitelor nete.

Кредитование (+) / заимствование (-) показывает количество ресурсов, которые страна предоставляет в распоряжение «остального мира» (если сумма положительная) или которые «остальной мир» предоставляет стране (если сумма отрицательная).

Принципы оценки. В системе национальных счетов учет экономических операций осуществляется в ценах на момент их свершения (в текущих ценах).

Валовой внутренний продукт оценивается в текущих рыночных ценах. Рыночная цена включает торгово-транспортные наценки, налоги на продукты и не включает субсидии на продукты. Для устранения влияния различных ставок налогов и субсидий в различных отраслях экономики на структуру производства и образования доходов, отраслевые показатели приводятся в основных ценах.

Основная цена - цена, получаемая производителем за единицу товара или услуги без налогов на продукты, но включая субсидии на продукты. Нерыночные товары и услуги оцениваются с использованием рыночной цены на аналогичные товары и услуги, реализуемые на рынке, если ее возможно установить, или по затратам на производство, если рыночная цена отсутствует.

В расчетах национальных счетов такие показатели, как валовая добавленная стоимость, прибыль, изменение запасов исчисляются за вычетом холдинговой прибыли, представляющей собой ту величину стоимости продукции, которая образовалась в результате изменения цен на нее за период нахождения продукции в запасах.

Индекс-дефлятор валового внутреннего продукта – отношение валового внутреннего продукта, исчисленного в текущих ценах, к объему валового внутреннего продукта, исчисленного в сопоставимых ценах предыдущего года. В отличие от индекса цен на товары и услуги, дефлятор валового внутреннего продукта характеризует изменение оплаты труда, прибыли (включая смешанные доходы) и потребления основного капитала в результате изменения цен, а также номинальной массы чистых налогов.

Recalcularea în prețuri comparabile (prețurile medii ale anului precedent) se efectuează atât pentru produsul intern brut pe resurse, cât și pe componentele de utilizări.

La recalcularea producției și consumului intermediar în prețuri comparabile se utilizează două metode:

- deflatarea datelor în prețuri curente în perioada de raport cu utilizarea indicilor de preț respectivi;

- extrapolarea datelor în prețuri curente în anul de bază utilizând indicii volumului fizic sau indicatori naturali.

La recalcularea componentelor produsului intern brut pe utilizări se utilizează, atât indici de preț respectivi (indicii prețurilor de consum, indicele de preț pentru investiții ș.a.), cât și indicatori naturali.

Produsul intern brut regional după conținutul economic este identic Produsului intern brut și reprezintă valoarea bunurilor și serviciilor produse de unitățile economice, rezidente regiunii date.

Indicele disparității reprezintă raportul PIB pe locuitor la nivel de regiune și PIB pe locuitor la nivel național.

Recalcularea în prețuri comparabile. PIBR în prețuri comparabile a fost estimat pe baza metodologiei conturilor naționale. S-a utilizat metoda deflației, folosind indicii de preț la nivel național pentru fiecare activitate în parte.

Пересчет в сопоставимые цены (среднегодовые цены предыдущего года) осуществляется как по произведенному валовому внутреннему продукту, так и по компонентам его использования.

При переоценке выпуска и промежуточного потребления в сопоставимые цены применялись два метода:

- дефлятирование данных отчетного периода в текущих ценах соответствующими индексами цен;

- экстраполирование данных базисного года в текущих ценах индексами физического объема или натуральными индикаторами.

Для переоценки в сопоставимые цены показателей использования валового внутреннего продукта применялись соответствующие индексы цен (индекс потребительских цен, индекс цен капитальных вложений и т.п.) и натуральные индикаторы.

По своему экономическому содержанию **Валовой внутренний региональный продукт** идентичен Валовому внутреннему продукту и представляет собой стоимость товаров и услуг, произведенных экономическими единицами - резидентами данного региона.

Индекс неравенства представляет собой отношение ВВП на душу населения региона и ВВП на душу населения на национальном уровне.

Пересчет в сопоставимые цены. В сопоставимые цены Валовой внутренний региональный продукт был пересчитан в соответствии с методологией национальных счетов. Был использован метод дефлятирования, с применением индексов цен на уровне экономики для каждого вида деятельности.

1

Indicatori macroeconomici

***Макроэкономические
показатели***

DINAMICA INDICATORILOR MACROECONOMICI
ДИНАМИКА МАКРОЭКОНОМИЧЕСКИХ ПОКАЗАТЕЛЕЙ

Indicatorii	Unitatea de măsură	2010	2011	2012	2013	2014	2015	2016	2017	Показатели
PIB, prețuri curente	mii lei	86 275 377	98 772 814	105 480 184	119 532 871	133 481 634	145 753 642	160 814 564	178 880 890	ВВП, текущие цены
	mii USD	6 976 652	8 415 508	8 708 590	9 493 743	9 508 052	7 746 217	8 071 491	9 674 388	
	mii EUR	5 260 854	6 045 995	6 777 538	7 147 343	7 164 068	6 974 510	7 291 590	8 588 386	
PIB, prețuri comparabile	mii lei	-	91 295 022	98 190 317	115 019 670	125 509 067	133 030 152	152 179 755	168 358 043	ВВП, сопоставимые цены
Indicele volumului fizic al PIB față de anul precedent	%	-	105,8	99,4	109,0	105,0	99,7	104,4	104,7	Индекс физического объема ВВП к предыдущему году
PIB pe locuitor, prețuri curente	lei	24 221	27 745	29 633	33 590	37 533	41 010	45 275	50 400	ВВП на душу населения, текущие цены
	USD	1 959	2 364	2 447	2 668	2 674	2 180	2 272	2 726	
	EUR	1 477	1 698	1 904	2 008	2 014	1 962	2 053	2 420	
PIB pe locuitor, prețuri comparabile	lei	-	25 645	27 585	32 322	35 291	37 430	42 844	47 435	ВВП на душу населения, сопоставимые цены
Indicele volumului fizic al PIB pe locuitor față de anul precedent	%	-	105,9	99,4	109,1	105,1	99,7	104,5	104,8	Индекс физического объема ВВП на душу населения к предыдущему году
Indicele-deflator al PIB	%	-	108,2	107,4	103,9	106,4	109,6	105,7	106,3	Индекс-дефлятор ВВП
PIB după paritatea puterii de cumpărare	mii USD	12 946 710	17 437 422	17 625 386	19 599 366	20 898 672	20 975 648	22 229 596	24 032 113	ВВП по паритету покупательной способности
PIB pe locuitor după paritatea puterii de cumpărare	USD	3 635	4 898	4 952	5 508	5 876	5 902	6 258	6 771	ВВП на душу населения по паритету покупательной способности
Indicele prețurilor de consum mediu anual	%	107,4	107,6	104,6	104,6	105,1	109,7	106,4	106,6	Среднегодовой индекс потребительских цен
Numărul mediu anual al populației	mii pers.	3 562	3 560	3 560	3 559	3 556	3 554	3 552	3 549	Среднегодовая численность населения
Cursul de schimb mediu anual*	lei/USD	12,36630	11,7370	12,1122	12,5907	14,0388	18,8161	19,9238	18,4902	Среднегодовой обменный курс*
	lei/EUR	16,39950	16,3369	15,5632	16,7241	18,6321	20,8980	22,0548	20,8282	

* Sursa: Banca Națională a Moldovei

* Источник: Национальный банк Молдовы

RATE SPECIFICE CONTURILOR NAȚIONALE
СПЕЦИФИЧЕСКИЕ ИНДЕКСЫ НАЦИОНАЛЬНЫХ СЧЕТОВ

procente	2010	2011	2012	2013	2014	2015	2016	2017	проценты
Rata de investiții a sectorului societăți nefinanciare ¹⁾	37,3	36,2	34,9	31,0	32,5	32,9	27,8	29,1	Уровень инвестирования сектора нефинансовых корпораций ¹⁾
Rata de autofinanțare a sectorului societăți nefinanciare ²⁾	103,7	95,3	104,8	112,1	120,0	108,5	80,2	96,6	Уровень самофинансирования сектора нефинансовых корпораций ²⁾
Rata de economie financiară a gospodăriilor populației ³⁾	-12,6	-11,8	-7,9	-7,7	-10,9	-8,2	-6,7	-9,2	Уровень финансового сбережения домашних хозяйств ³⁾
Rata de economie a gospodăriilor populației ⁴⁾	-10,2	-8,8	-4,2	-3,2	-5,3	-2,8	-2,1	-6,3	Уровень сбережения домашних
Rata de economie financiară a națiunii ⁵⁾	-6,8	-9,0	-5,4	-4,1	-4,7	-5,8	-3,6	-5,6	Уровень финансового сбережения национальной экономики ⁵⁾
Rata excedentului brut și venitul mixt ⁶⁾	47,0	48,5	45,3	48,0	49,4	48,8	50,1	58,4	Уровень валовой прибыли и валового смешанного дохода ⁶⁾
Rata de presiune fiscală ⁷⁾	21,7	21,4	22,9	22,7	22,5	22,2	21,7	19,5	Показатель налоговой нагрузки ⁷⁾
Rata de presiune socială ⁸⁾	7,0	7,1	7,2	6,8	6,1	5,5	6,1	5,4	Показатель социальной нагрузки ⁸⁾
Ponderea capacității (+) sau necesarului (-) de finanțare a națiunii în PIB ⁹⁾	-8,8	-11,6	-7,2	-5,4	-6,1	-7,2	-4,5	-6,5	Доля кредитования (+) или заимствования (-) национальной экономики в ВВП ⁹⁾

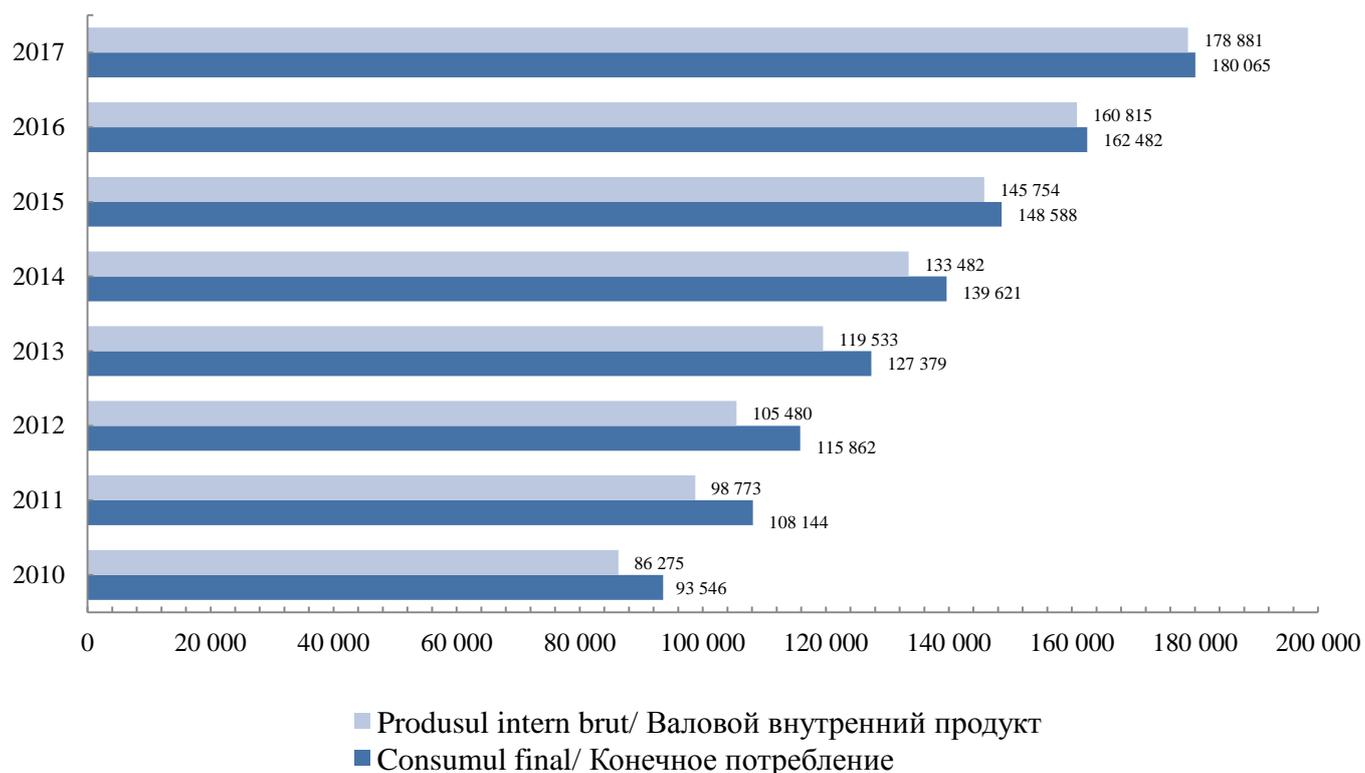
Note

- 1) Formarea brută de capital fix a sectorului societăților nefinanciare/ Valoarea adăugată brută a sectorului societăților nefinanciare x 100.
- 2) (Economia brută+Transferuri nete de capital)/ (Formarea brută de capital fix + Variația stocurilor + Achiziții minus cedări de active neproduse) x 100 pentru sectorul societăților nefinanciare
- 3) Capacitatea (+) sau necesarul (-) de finanțare a gospodăriilor populației/ Venitul disponibil brut al gospodăriilor populației x 100.
- 4) Economia brută a gospodăriilor populației/Venitul disponibil brut al gospodăriilor populației x 100.
- 5) Capacitatea (+) sau (necesarul) (-) de finanțare a (al) economiei naționale/ Venitul disponibil brut al economiei naționale x 100.
- 6) (Total excedent brut de exploatare + Venit mixt)/ Valoarea adăugată brută a economiei naționale x 100.
- 7) (Impozite pe producție și importuri + Impozite curente pe venit, pe patrimoniu etc.)/ Produsul intern brut x 100.
- 8) Cotizațiile sociale efective în sarcina angajatorilor primite de administrațiile publice/Produsul intern brut x 100.
- 9) Capacitatea (+) sau necesarul (-) de finanțare a (al) economiei naționale/ Produsul intern brut x 100.

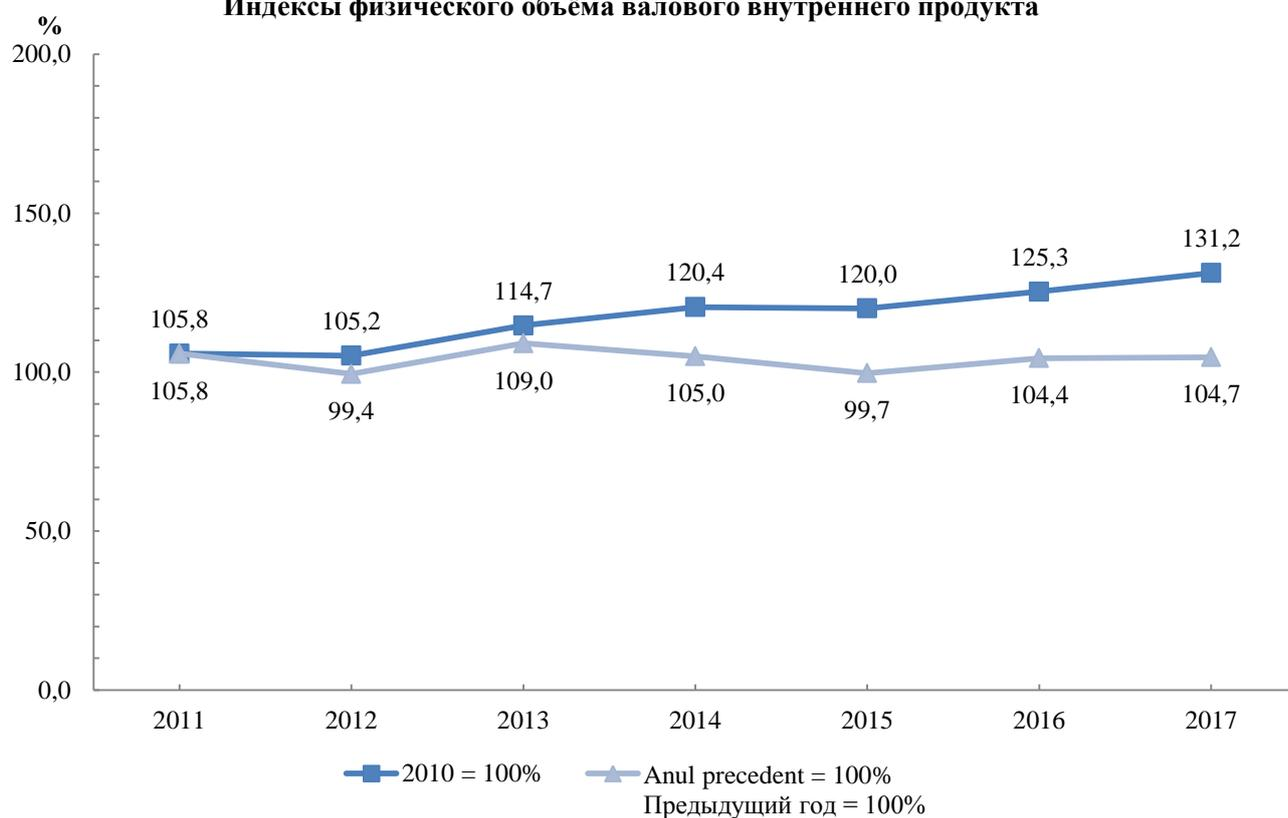
Примечания

- Валовое накопление основного капитала сектора нефинансовых корпораций / валовую добавленную стоимость сектора нефинансовых корпораций x 100.
- (Валовое сбережение + чистые капитальные трансферты)/ (валовое накопление основного капитала + изменение запасов + приобретение минус выбытие произведенных финансовых активов) x100 сектора нефинансовых корпораций
- Кредитование (+) или заимствование (-) домашних хозяйств/валовый располагаемый доход домашних хозяйств x 100
- Валовое сбережения домашних хозяйств/валовый располагаемый доход домашних хозяйств x 100
- Кредитование (+) или заимствование (-) национальной экономики/валовый располагаемый доход национальной экономики x 100
- (Валовая прибыль + валовой смешанный доход)/валовая добавленная стоимость национальной экономики x 100
- (Налоги на производство и импорт + текущие налоги на доходы, имущество и т.д.)/ валовой внутренний продукт x 100
- Фактические отчисления работодателей на социальное страхование в сектор государственного управления/валовой внутренний продукт x 100
- Кредитование (+) или заимствование (-) национальной экономики / валовой внутренний продукт x 100

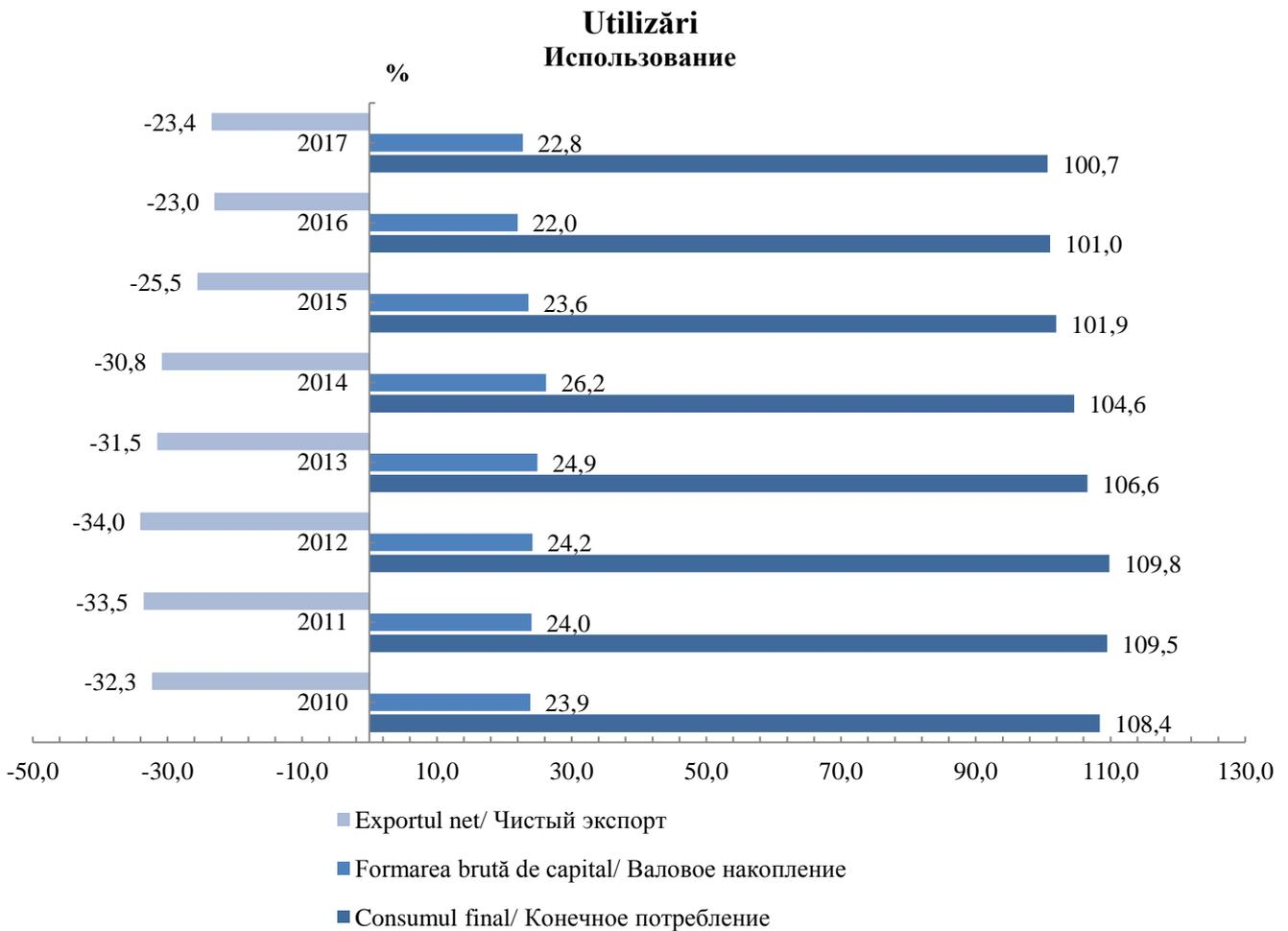
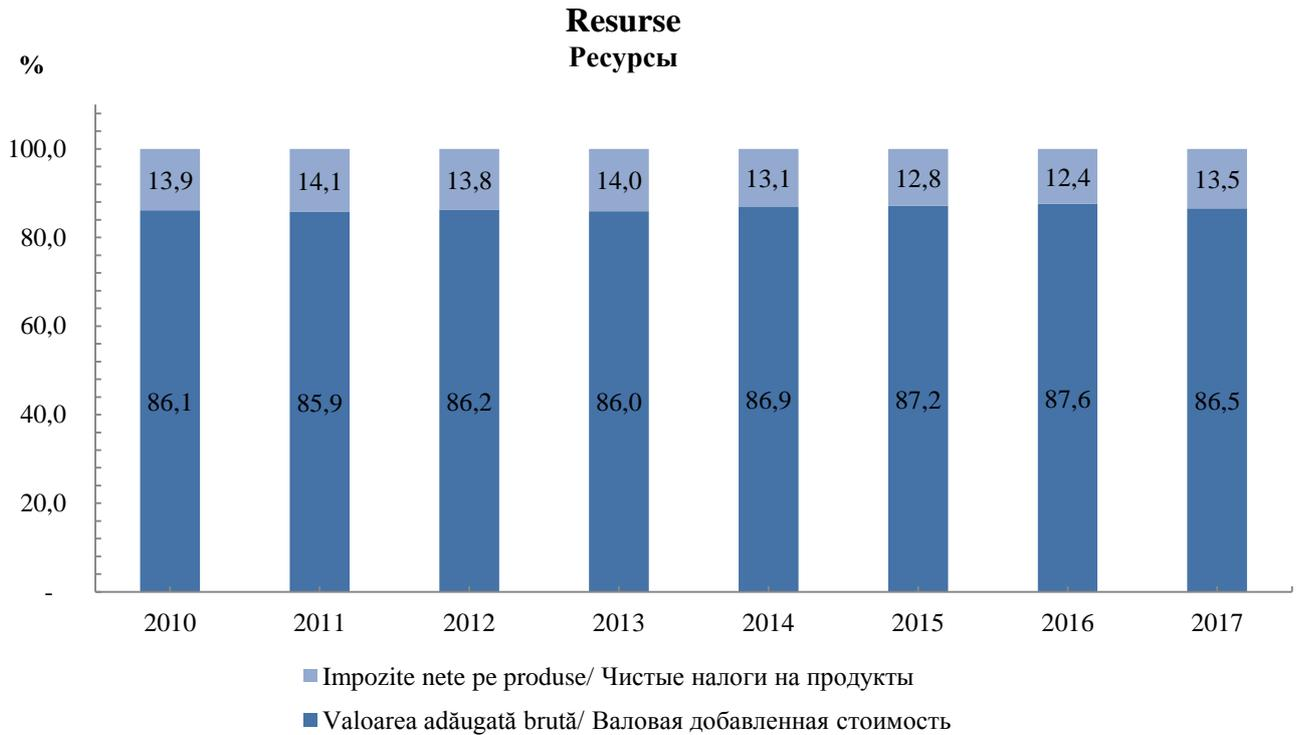
Indicatori macroeconomici ai sistemului conturilor naționale, mil. lei
Макроэкономические показатели системы национальных счетов, млн. лей



Indicii volumului fizic ai produsului intern brut
Индексы физического объема валового внутреннего продукта



CONTRIBUȚIA LA FORMAREA PRODUSULUI INTERN BRUT
СТРУКТУРА ВАЛОВОГО ВНУТРЕННЕГО ПРОДУКТА



2

Conturi consolidate

Консолидированные счета

CONTURI CONSOLIDATE
КОНСОЛИДИРОВАННЫЕ СЧЕТА

CONTUL DE BUNURI ȘI SERVICII
СЧЕТ ТОВАРОВ И УСЛУГ

prețuri curente; mii lei	2017	текущие цены; тыс. лей
RESURSE		РЕСУРСЫ
Producția în prețuri de bază	286 216 970	Выпуск в основных ценах
Importul de bunuri și servicii	97 558 829	Импорт товаров и услуг
Impozite pe produse	24 523 930	Налоги на продукты
Subvenții pe produse (-)	457 619	Субсидии на продукты (-)
UTILIZĂRI		ИСПОЛЬЗОВАНИЕ
Consumul intermediar	131 402 391	Промежуточное потребление
Consumul final	180 065 293	Расходы на конечное потребление
Formarea brută de capital fix	39 868 390	Валовое накопление основного капитала
Variația stocurilor	876 294	Изменение запасов
Exportul de bunuri și servicii	55 629 742	Экспорт товаров и услуг

CONTUL DE PRODUCȚIE
СЧЕТ ПРОИЗВОДСТВА

prețuri curente; mii lei	2017	текущие цены; тыс. лей
RESURSE		РЕСУРСЫ
Producția în prețuri de bază	286 216 970	Выпуск в основных ценах
Impozite pe produse	24 523 930	Налоги на продукты
Subvenții pe produse (-)	457 619	Субсидии на продукты (-)
UTILIZĂRI		ИСПОЛЬЗОВАНИЕ
Consumul intermediar	131 402 391	Промежуточное потребление
PRODUSUL INTERN BRUT ÎN PREȚURI DE PIAȚĂ	178 880 890	ВАЛОВОЙ ВНУТРЕННИЙ ПРОДУКТ В РЫНОЧНЫХ ЦЕНАХ

CONTUL DE EXPLOATARE
СЧЕТ ОБРАЗОВАНИЯ ДОХОДОВ

prețuri curente; mii lei	2017	текущие цены; тыс. лей
RESURSE		РЕСУРСЫ
Produsul intern brut în prețuri de piață	178 880 890	Валовой внутренний продукт в рыночных ценах
UTILIZĂRI		ИСПОЛЬЗОВАНИЕ
Remunerarea salariaților	63 005 222	Оплата труда работников
Impozite pe producție și import	25 993 490	Налоги на производство и импорт
din care:		в том числе:
- impozite pe produse	24 523 930	- налоги на продукты
- alte impozite pe producție	1 469 560	- другие налоги на производство
Subvenții (-)	561 058	Субсидии (-)
din care:		в том числе:
- subvenții pe produse	457 619	- субсидии на продукты
- alte subvenții pe producție	103 439	- другие субсидии на производство
EXCEDENTUL BRUT DE EXPLOATARE/ VENITUL MIXT BRUT	90 443 236	ВАЛОВАЯ ПРИБЫЛЬ / ВАЛОВОЙ СМЕШАННЫЙ ДОХОД

CONTUL DE DISTRIBUIRE PRIMARĂ A VENITURILOR
СЧЕТ ПЕРВИЧНОГО РАСПРЕДЕЛЕНИЯ ДОХОДОВ

prețuri curente; mii lei

текущие цены; тыс. лей

	2017	
RESURSE		РЕСУРСЫ
Excedentul brut de exploatare/ venitul mixt brut	90 443 236	Валовая прибыль/ валовой смешанный доход
Remunerarea salariaților, inclusiv „Restul lumii”	77 045 471	Оплата труда работников, включая „Остальной мир”
Impozite pe producție și import	25 993 490	Налоги на производство и импорт
Subvenții (-)	561 058	Субсидии (-)
Venituri din proprietate primite de la „Restul lumii”	777 294	Доходы от собственности, полученные от „Остального мира”
UTILIZĂRI		ИСПОЛЬЗОВАНИЕ
Venituri din proprietate transmise „Restului lumii”	4 620 652	Доходы от собственности, переданные „Остальному миру”
VENITUL NAȚIONAL BRUT	189 077 780	ВАЛОВОЙ НАЦИОНАЛЬНЫЙ ДОХОД

CONTUL DE DISTRIBUIRE SECUNDARĂ A VENITURILOR
СЧЕТ ВТОРИЧНОГО РАСПРЕДЕЛЕНИЯ ДОХОДОВ

prețuri curente; mii lei

текущие цены; тыс. лей

	2017	
RESURSE		РЕСУРСЫ
Venitul național brut	189 077 780	Валовой национальный доход
Transferuri curente primite de la „Restul lumii”	22 650 341	Текущие трансферты, полученные от „Остального мира”
UTILIZĂRI		ИСПОЛЬЗОВАНИЕ
Transferuri curente transmise „Restului lumii”	2 746 807	Текущие трансферты, переданные „Остальному миру”
VENITUL NAȚIONAL DISPONIBIL BRUT	208 981 315	ВАЛОВОЙ НАЦИОНАЛЬНЫЙ РАСПОЛАГАЕМЫЙ ДОХОД

CONTUL DE UTILIZARE A VENITULUI DISPONIBIL BRUT
СЧЕТ ИСПОЛЬЗОВАНИЯ РАСПОЛАГАЕМОГО ДОХОДА

prețuri curente; mii lei

текущие цены; тыс. лей

	2017	
RESURSE		РЕСУРСЫ
Venitul național disponibil brut	208 981 315	Валовой национальный располагаемый доход
UTILIZĂRI		ИСПОЛЬЗОВАНИЕ
Consumul final	180 065 293	Конечное потребление
din care:		в том числе:
- gospodăriile populației	150 755 514	- домашние хозяйства
- administrația publică	26 892 287	- государственное управление
- instituții fără scop lucrativ în serviciul gospodăriilor populației	2 417 492	- некоммерческие организации, обслуживающие домашние хозяйства
ECONOMIA BRUTĂ	28 916 022	ВАЛОВОЕ СБЕРЕЖЕНИЕ

CONTUL DE CAPITAL
СЧЕТ ОПЕРАЦИЙ С КАПИТАЛОМ

prețuri curente; mii lei

текущие цены; тыс. лей

	2017	
MODIFICĂRI ÎN PASIVE ȘI CAPITAL PROPRIU		ИЗМЕНЕНИЯ В ПАССИВАХ И СТОИМОСТИ СОБСТВЕННОГО КАПИТАЛА
Economia brută	28 916 022	Валовое сбережение
Transferurile capitale primite de la „Restul lumii”	1 528 442	Капитальные трансферты, полученные от „Остального мира”
Transferurile capitale transmise „Restului lumii”(-)	1 385 005	Капитальные трансферты, переданные „Остальному миру”(-)
MODIFICĂRI ÎN ACTIVE		ИЗМЕНЕНИЯ В АКТИВАХ
Formarea brută de capital fix	39 868 391	Валовое накопление основного капитала
Variația stocurilor	876 294	Изменение запасов
Achiziții minus cedări de active nefinanciare neproduse	0	Приобретение минус выбытие произведенных нефинансовых активов
CAPACITATEA (+) / NECESARUL (-) DE FINANȚARE	-11 685 225	КРЕДИТОВАНИЕ (+) / ЗАЙМСТВОВАНИЕ (-)

**CONTURILE „RESTULUI LUMII”
СЧЕТА „ОСТАЛЬНОГО МИРА”**

**CONTUL DE BUNURI ȘI SERVICII
СЧЕТ ТОВАРОВ И УСЛУГ**

prețuri curente; mii lei

текущие цены; тыс. лей

	2017	
RESURSE		РЕСУРСЫ
Importul de bunuri și servicii	92 596 403	Импорт товаров и услуг
Consumul final al gospodăriilor populației - rezidenților peste hotare	4 962 426	Конечное потребление домашних хозяйств - резидентов за рубежом
UTILIZĂRI		ИСПОЛЬЗОВАНИЕ
Exportul de bunuri și servicii	51 263 170	Экспорт товаров и услуг
Consumul final al gospodăriilor populației - nerezidenților pe teritoriul țării	4 366 572	Конечное потребление домашних хозяйств - нерезидентов на территории страны
SOLDUL DE BUNURI ȘI SERVICII	41 929 087	САЛЬДО ТОВАРОВ И УСЛУГ

**CONTUL DE VENITURI PRIMARE ȘI TRANSFERURI CURENTE
СЧЕТ ПЕРВИЧНЫХ ДОХОДОВ И ТЕКУЩИХ ТРАНСФЕРТОВ**

prețuri curente; mii lei

текущие цены; тыс. лей

	2017	
RESURSE		РЕСУРСЫ
Soldul de bunuri și servicii	41 929 087	Сальдо товаров и услуг
Remunerarea salariaților - nerezidenților de către rezidenți	1 415 888	Оплата труда работников – нерезидентов резидентами
Veniturile din proprietate plătite „Restului lumii”	4 620 652	Доходы от собственности, выплаченные „Остальному миру”
Transferurile curente transmise „Restului lumii”	2 746 807	Текущие трансферты, переданные „Остальному миру”
UTILIZĂRI		ИСПОЛЬЗОВАНИЕ
Remunerarea salariaților - rezidenților de către nerezidenți	15 456 137	Оплата труда работников – резидентов нерезидентами
Veniturile din proprietate primite de la „Restul lumii”	777 294	Доходы от собственности, полученные от „Остального мира”
Transferurile curente primite de la „Restul lumii”	22 650 341	Текущие трансферты, полученные от „Остального мира”
SOLDUL OPERAȚIUNILOR CURENTE CU „RESTUL LUMII”	11 828 662	САЛЬДО ТЕКУЩИХ ОПЕРАЦИЙ С „ОСТАЛЬНЫМ МИРОМ”

**CONTUL DE CAPITAL
СЧЕТ ОПЕРАЦИЙ С КАПИТАЛОМ**

prețuri curente; mii lei

текущие цены; тыс. лей

	2017	
MODIFICĂRI ÎN PASIVE ȘI CAPITAL PROPRIU		ИЗМЕНЕНИЯ В ПАСИВАХ И СТОИМОСТИ СОБСТВЕННОГО КАПИТАЛА
Soldul operațiunilor curente cu „Restul lumii”	11 828 662	Сальдо текущих операций с „Остальным миром”
Transferurile capitale, primite	1 385 005	Капитальные трансферты, полученные
Transferurile capitale, transmise (-)	1 528 442	Капитальные трансферты, переданные (-)
MODIFICĂRI ÎN ACTIVE		ИЗМЕНЕНИЯ В АКТИВАХ
Achiziții minus cedări de active nefinanciare neproduse	0	Приобретение минус выбытие произведенных нефинансовых активов
CAPACITATEA (+) / NECESARUL (-) DE FINANȚARE	11 685 225	КРЕДИТОВАНИЕ (+) / ЗАИМСТВОВАНИЕ (-)

3

*Conturi pe sectoare
instituționale*

*Счета по институциональным
секторам*

**CONTURI PE SECTOARE INSTITUȚIONALE
СЧЕТА ПО ИНСТИТУЦИОНАЛЬНЫМ СЕКТОРАМ**

**CONTUL DE PRODUCȚIE
СЧЕТ ПРОИЗВОДСТВА
2017**

prețuri curente; mii lei

текущие цены; тыс. лей

	Societăți nefinanciare Нефинансовые корпорации	Societăți financiare Финансовые корпорации	Administrația publică Государственное управление	Instituții fără scop lucrativ în serviciul gospodăriilor populației Некоммерческие организации, обслуживающие домашние хозяйства	Gospodăriile populației Домашние хозяйства	Total Всего	
RESURSE							РЕСУРСЫ
Producția în prețuri de bază	210 808 422	7 500 275	20 801 421	2 105 541	45 001 312	286 216 970	Выпуск в основных ценах
UTILIZĂRI							ИСПОЛЬЗОВАНИЕ
Consumul intermediar	108 341 225	1 859 298	6 698 781	1 006 507	13 496 580	131 402 391	Промежуточное потребление
VALOAREA ADĂUGATĂ BRUTĂ	102 467 197	5 640 977	14 102 639	1 099 034	31 504 732	154 814 579	ВАЛОВАЯ ДОБАВЛЕННАЯ СТОИМОСТЬ

**CONTUL DE EXPLOATARE
СЧЕТ ОБРАЗОВАНИЯ ДОХОДОВ
2017**

prețuri curente; mii lei

текущие цены; тыс. лей

	Societăți nefinanciare Нефинансовые корпорации	Societăți financiare Финансовые корпорации	Administrația publică Государственное управление	Instituții fără scop lucrativ în serviciul gospodăriilor populației Некоммерческие организации, обслуживающие домашние хозяйства	Gospodăriile populației Домашние хозяйства	Total Всего	
RESURSE							РЕСУРСЫ
Valoarea adăugată brută	102 467 197	5 640 977	14 102 639	1 099 034	31 504 732	154 814 579	Валовая добавленная стоимость
UTILIZĂRI							ИСПОЛЬЗОВАНИЕ
Remunerarea salariaților	48 027 734	2 227 323	12 347 728	402 437	-	63 005 222	Оплата труда работников
Alte impozite pe producție	450 684	-	-	155	1 018 721	1 469 560	Другие налоги на производство
Alte subvenții pe producție (-)	103 439	-	-	-	-	103 439	Другие субсидии на производство (-)
EXCEDENTUL BRUT DE EXPLOATARE	54 092 218	3 413 653	1 754 912	696 442	13 097 131	73 054 356	ВАЛОВАЯ ПРИБЫЛЬ
VENITUL MIXT BRUT	-	-	-	-	17 388 880	17 388 880	ВАЛОВОЙ СМЕШАННЫЙ ДОХОД

CONTUL DE DISTRIBUIRE PRIMARĂ A VENITURILOR
СЧЕТ ПЕРВИЧНОГО РАСПРЕДЕЛЕНИЯ ДОХОДОВ
2017

prețuri curente; mii lei

текущие цены; тыс. лей

	Societăți nefinanciare Нефинансовые корпорации	Societăți financiare Финансовые корпорации	Administrația publică Государственное управление	Instituții fără scop lucrativ în serviciul gospodăriilor populației Некоммерческие организации, обслуживающие домашние хозяйства	Gospodăriile populației Домашние хозяйства	Total Всего	
RESURSE							РЕСУРСЫ
Excedentul brut de exploatare	54 092 218	3 413 653	1 754 912	696 442	13 097 131	73 054 356	Валовая прибыль
Venitul mixt brut	-	-	-	-	17 388 880	17 388 880	Валовой смешанный доход
Remunerarea salariaților, inclusiv „Restul lumii”	-	-	-	-	77 045 471	77 045 471	Оплата труда работников, включая „Остальной мир”
Impozite pe producție și import	-	-	25 993 490	-	-	25 993 490	Налоги на производство и импорт
Subvenții (-)	-	-	561 058	-	-	561 058	Субсидии (-)
Venituri din proprietate primite	1 059 634	8 562 782	416 548	33 658	12 408 440	22 481 062	Доходы от собственности, полученные
UTILIZĂRI							ИСПОЛЬЗОВАНИЕ
Venituri din proprietate plătite	15 888 734	5 738 707	1 966 474	6 436	2 724 068	26 324 419	Доходы от собственности, выплаченные
SOLDUL VENITURILOR PRIMARE (BRUT)	39 263 118	6 237 728	25 637 418	723 664	117 215 853	189 077 780	САЛДО ПЕРВИЧНЫХ ДОХОДОВ (ВАЛОВОЕ)

CONTUL DE DISTRIBUIRE SECUNDARĂ A VENITURILOR
СЧЕТ ВТОРИЧНОГО РАСПРЕДЕЛЕНИЯ ДОХОДОВ
2017

preturi curente; mii lei

текущие цены; тыс. лей

	Societăți nefinanciare Нефинансовые корпорации	Societăți financiare Финансовые корпорации	Administrația publică Государственное управление	Instituții fără scop lucrativ în serviciul gospodăriilor populației Некоммерческие организации, обслуживающие домашние хозяйства	Gospodăriile populației Домашние хозяйства	Total Всего	
RESURSE							РЕСУРСЫ
Soldul veniturilor primare (brut)	39 263 118	6 237 728	25 637 418	723 664	117 215 853	189 077 780	Сальдо первичных доходов (валовое)
Transferuri curente primite	3 984 341	1 354 535	42 847 802	2 392 242	39 650 108	90 229 029	Текущие трансферты полученные
UTILIZĂRI							ИСПОЛЬЗОВАНИЕ
Transferuri curente transmise	14 092 581	2 596 775	38 166 755	435 304	15 034 081	70 325 496	Текущие трансферты переданные
VENITUL DISPONIBIL BRUT	29 154 878	4 995 488	30 318 465	2 680 602	141 831 881	208 981 313	ВАЛОВОЙ РАСПОЛАГАЕМЫЙ ДОХОД

CONTUL DE UTILIZARE A VENITULUI DISPONIBIL BRUT
СЧЕТ ИСПОЛЬЗОВАНИЯ ВАЛОВОГО РАСПОЛАГАЕМОГО ДОХОДА
2017

prețuri curente; mii lei

текущие цены; тыс. лей

	Societăți nefinanciare Нефинансовые корпорации	Societăți financiare Финансовые корпорации	Administrația publică Государственное управление	Instituții fără scop lucrativ în serviciul gospodăriilor populației Некоммерческие организации, обслуживающие домашние хозяйства	Gospodăriile populației Домашние хозяйства	Total Всего	
RESURSE							РЕСУРСЫ
Venitul disponibil brut	29 154 878	4 995 488	30 318 465	2 680 602	141 831 881	208 981 314	Валовой располагаемый доход
Ajustări pentru modificările activelor nete ale gospodăriilor populației în fondurile de pensii	-	-	-	-	39 937	39 937	Корректировка на изменение чистой стоимости активов домашних хозяйств в пенсионных фондах
UTILIZĂRI							ИСПОЛЬЗОВАНИЕ
Consumul final	-	-	26 892 287	2 417 492	150 755 514	180 065 293	Конечное потребление
Ajustări pentru modificările activelor nete ale gospodăriilor populației în fondurile de pensii	-	39 937	-	-	-	39 937	Корректировка на изменение чистой стоимости активов домашних хозяйств в пенсионных фондах
ECONOMIA BRUTĂ	29 154 878	4 955 551	3 426 179	263 110	-8 883 697	28 916 022	ВАЛОВОЕ СБЕРЕЖЕНИЕ

CONTUL DE REDISTRIBUIRE A VENITURILOR ÎN NATURĂ
СЧЕТ ПЕРЕРАСПРЕДЕЛЕНИЯ ДОХОДОВ В НАТУРАЛЬНОЙ ФОРМЕ
2017

prețuri curente; mii lei

текущие цены; тыс. лей

	Societăți nefinanciare Нефинансовые корпорации	Societăți financiare Финансовые корпорации	Administrația publică Государственное управление	Instituții fără scop lucrativ în serviciul gospodăriilor populației Некоммерческие организации, обслуживающие домашние хозяйства	Gospodăriile populației Домашние хозяйства	Total Всего	
RESURSE							РЕСУРСЫ
Venitul disponibil brut	29 154 878	4 995 488	30 318 465	2 680 602	141 831 881	208 981 314	Валовой располагаемый доход
Transferurile sociale în natură, primite	-	-	-	-	19 909 264	19 909 264	Социальные трансферты в натуре, полученные
UTILIZĂRI							ИСПОЛЬЗОВАНИЕ
Transferurile sociale în natură, transmise	-	-	17 491 772	2 417 492	-	19 909 264	Социальные трансферты в натуре, переданные
VENITUL DISPONIBIL AJUSTAT BRUT	29 154 878	4 995 488	12 826 693	263 110	161 741 144	208 981 314	СКОРРЕКТИРОВАННЫЙ ВАЛОВОЙ РАСПОЛАГАЕМЫЙ ДОХОД

CONTUL DE UTILIZARE A VENITULUI DISPONIBIL AJUSTAT BRUT
СЧЕТ ИСПОЛЬЗОВАНИЯ СКОРРЕКТИРОВАННОГО ВАЛОВОГО РАСПОЛАГАЕМОГО ДОХОДА

2017

prețuri curente; mii lei

текущие цены; тыс. лей

	Societăți nefinanciare Нефинансовые корпорации	Societăți financiare Финансовые корпорации	Administrația publică Государственное управление	Instituții fără scop lucrativ în serviciul gospodăriilor populației Некоммерческие организации, обслуживающие домашние хозяйства	Gospodăriile populației Домашние хозяйства	Total Всего	
RESURSE							РЕСУРСЫ
Venitul disponibil ajustat brut	29 154 878	4 995 488	12 826 693	263 110	161 741 144	208 981 314	Скорректированный валовой располагаемый доход
Ajustări pentru modificările activelor nete ale gospodăriilor populației în fondurile de pensii	-	-	-	-	39 937	39 937	Корректировка на изменение чистой стоимости активов домашних хозяйств в пенсионных фондах
UTILIZĂRI							ИСПОЛЬЗОВАНИЕ
Consumul final efectiv	-	-	9 400 515	-	170 664 778	180 065 293	Фактическое конечное потребление
Ajustări pentru modificările activelor nete ale gospodăriilor populației în fondurile de pensii	-	39 937	-	-	-	39 937	Корректировка на изменение чистой стоимости активов домашних хозяйств в пенсионных фондах
ECONOMIA BRUTĂ	29 154 878	4 955 551	3 426 178	263 110	-8 883 697	28 916 021	ВАЛОВОЕ СБЕРЕЖЕНИЕ

CONTUL DE CAPITAL
СЧЕТОПЕРАЦИЙ С КАПИТАЛОМ

2017

prețuri curente; mii lei

текущие цены; тыс. лей

	Societăți nefinanciare Нефинансовые корпорации	Societăți financiare Финансовые корпорации	Administrația publică Государственное управление	Instituții fără scop lucrativ în serviciul gospodăriilor populației Некоммерческие организации, обслуживающие домашние хозяйства	Gospodăriile populației Домашние хозяйства	Total Всего	
MODIFICĂRI ÎN PASIVE ȘI CAPITAL PROPRIU							ИЗМЕНЕНИЯ В ПАССИВАХ И СТОИМОСТИ СОБСТВЕННОГО КАПИТАЛА
Economia brută	29 154 878	4 955 551	3 426 178	263 110	-8 883 697	28 916 020	Валовое сбережение
Transferurile capitale primite	920 256	-	745 821	-	1 453 561	3 119 638	Капитальные трансферты полученные
Transferurile capitale transmise (-)	207 828	-	1 383 368	-	1 385 005	2 976 202	Капитальные трансферты переданные (-)
MODIFICĂRI ÎN ACTIVE							ИЗМЕНЕНИЯ В АКТИВАХ
Formarea brută de capital fix	29 818 653	1 636 935	4 050 441	8 323	4 354 038	39 868 390	Валовое накопление основного капитала
Variația stocurilor	859 752	-	16 542	-	-	876 294	Изменение запасов
Achiziții minus cedări de active nefinanciare neproduse	237 127	-	-136 246	-	-100 881	0	Приобретение минус выбытие произведенных нефинансовых активов
CAPACITATEA (+) / NECESARUL (-) DE FINANȚARE	-1 048 227	3 318 616	-1 142 106	254 788	-13 068 298	-11 685 225	КРЕДИТОВАНИЕ (+) / ЗАИМСТВОВАНИЕ (-)

4

*Conturi pe sectoare instituționale
și activități economice*

*Счета по институциональным
секторам и видам экономической
деятельности*

CONTURI PE SECTOARE INSTITUȚIONALE ȘI ACTIVITĂȚI ECONOMICE
СЧЕТА ПО ИНСТИТУЦИОНАЛЬНЫМ СЕКТОРАМ И ВИДАМ ЭКОНОМИЧЕСКОЙ ДЕЯТЕЛЬНОСТИ

CONTUL DE PRODUCȚIE
СЧЕТ ПРОИЗВОДСТВА

2017

prețuri curente; mii lei

текущие цены; тыс. лей

	RESURSE РЕСУРСЫ	UTILIZĂRI ИСПОЛЬЗОВАНИЕ			
		Producția în prețuri de bază Выпуск в основных ценах	Consumul intermediar Промежуточное потребление		Valoarea adăugată brută Валовая добавленная стоимость
A	Agricultură, silvicultură și pescuit	34 802 508	14 280 831	20 521 677	Сельское, лесное и рыбное хозяйство
	Societăți nefinanciare	15 910 984	6 550 098	9 360 886	Нефинансовые корпорации
	Administrația publică	376 867	158 614	218 253	Государственное управление
	Gospodăriile populației	18 514 657	7 572 119	10 942 538	Домашние хозяйства
B	Industria extractivă	730 760	348 036	382 724	Добыча полезных ископаемых
	Societăți nefinanciare	730 760	348 036	382 724	Нефинансовые корпорации
C	Industria prelucrătoare	61 389 221	40 723 195	20 666 026	Обрабатывающая промышленность
	Societăți nefinanciare	58 579 828	38 911 163	19 668 665	Нефинансовые корпорации
	Gospodăriile populației	2 809 393	1 812 032	997 361	Домашние хозяйства
D	Producția și furnizarea de energie electrică și termică, gaze, apă caldă și aer condiționat	9 625 078	5 271 243	4 353 835	Производство и обеспечение электро- и теплоэнергией, газом, горячей водой; кондиционирование воздуха
	Societăți nefinanciare	9 625 078	5 271 243	4 353 835	Нефинансовые корпорации
E	Distribuția apei; salubritate, gestionarea deșeurilor, activități de decontaminare	2 945 266	1 585 608	1 359 657	Водоснабжение; очистка и обработка отходов и восстановительные работы
	Societăți nefinanciare	2 945 266	1 585 608	1 359 657	Нефинансовые корпорации
F	Construcții	28 062 644	15 695 353	12 367 291	Строительство
	Societăți nefinanciare	23 433 075	15 000 127	8 432 948	Нефинансовые корпорации
	Gospodăriile populației	4 629 569	695 226	3 934 343	Домашние хозяйства
G	Comerț cu ridicata și cu amănuntul; întreținerea și repararea autovehiculelor și a motocicletelor	41 338 486	14 491 742	26 846 744	Оптовая и розничная торговля; техническое обслуживание и ремонт автотранспортных средств и мотоциклов
	Societăți nefinanciare	38 165 187	13 688 420	24 476 767	Нефинансовые корпорации
	Gospodăriile populației	3 173 299	803 322	2 369 977	Домашние хозяйства
H	Transport și depozitare	18 313 972	9 848 951	8 465 021	Транспорт и хранение
	Societăți nefinanciare	17 972 564	9 663 956	8 308 608	Нефинансовые корпорации
	Gospodăriile populației	341 408	184 996	156 413	Домашние хозяйства
I	Activități de cazare și alimentație publică	3 450 031	1 613 145	1 836 886	Деятельность по размещению и общественному питанию
	Societăți nefinanciare	3 387 714	1 577 499	1 810 214	Нефинансовые корпорации
	Gospodăriile populației	62 317	35 645	26 672	Домашние хозяйства

	RESURSE РЕСУРСЫ	UTILIZĂRI ИСПОЛЬЗОВАНИЕ		
		Producția în prețuri de bază Выпуск в основных ценах	Consumul intermediar Промежуточное потребление	
J Informații și comunicații	12 870 190	4 555 834	8 314 356	Информационные услуги и связь
Societăți nefinanciare	12 711 897	4 501 124	8 210 773	Нефинансовые корпорации
Gospodăriile populației	158 293	54 709	103 584	Домашние хозяйства
K Activități financiare și de asigurări	7 500 275	1 859 298	5 640 977	Финансовая и страховая деятельность
Societăți financiare	7 500 275	1 859 298	5 640 977	Финансовые корпорации
L Tranzacții imobiliare	17 911 366	3 924 679	13 986 687	Операции с недвижимым имуществом
Societăți nefinanciare	4 814 235	2 289 734	2 524 501	Нефинансовые корпорации
Gospodăriile populației	13 097 131	1 634 945	11 462 186	Домашние хозяйства
M Activități profesionale, științifice și tehnice	6 204 473	2 422 344	3 782 130	Профессиональная, научная и техническая деятельность
Societăți nefinanciare	5 289 245	2 113 018	3 176 227	Нефинансовые корпорации
Administrația publică	415 723	155 543	260 180	Государственное управление
Gospodăriile populației	499 505	153 783	345 722	Домашние хозяйства
N Activități de servicii administrative și activități de servicii suport	4 112 455	2 011 756	2 100 699	Административная деятельность и дополнительные услуги в данной области
Societăți nefinanciare	4 108 852	2 009 878	2 098 974	Нефинансовые корпорации
Gospodăriile populației	3 603	1 879	1 725	Домашние хозяйства
O Administrație publică și apărare; asigurări sociale obligatorii	9 918 426	3 501 204	6 417 222	Государственное управление и оборона; обязательное социальное страхование
Administrația publică	9 918 426	3 501 204	6 417 222	Государственное управление
P Învățământ	10 893 070	3 116 872	7 776 198	Образование
Societăți nefinanciare	2 805 257	988 769	1 816 488	Нефинансовые корпорации
Administrația publică	7 758 565	2 121 369	5 637 196	Государственное управление
Instituții fără scop lucrativ în serviciul gospodăriilor populației	27 598	6 734	20 864	Некоммерческие организации, обслуживающие домашние хозяйства
Gospodăriile populației	301 650	0	301 650	Домашние хозяйства
Q Sănătate și asistență socială	9 639 359	3 333 231	6 306 129	Здравоохранение и социальные услуги
Societăți nefinanciare	8 236 460	2 811 779	5 424 681	Нефинансовые корпорации
Administrația publică	1 340 378	498 680	841 698	Государственное управление
Instituții fără scop lucrativ în serviciul gospodăriilor populației	47 893	17 625	30 268	Некоммерческие организации, обслуживающие домашние хозяйства
Gospodăriile populației	14 628	5 147	9 481	Домашние хозяйства
R Artă, activități de recreere și de agrement	2 195 180	1 163 364	1 031 816	Искусство, развлечения и отдых
Societăți nefinanciare	1 042 847	803 891	238 956	Нефинансовые корпорации
Administrația publică	991 462	263 371	728 091	Государственное управление
Instituții fără scop lucrativ în serviciul gospodăriilor populației	4 557	2 470	2 087	Некоммерческие организации, обслуживающие домашние хозяйства
Gospodăriile populației	156 314	93 632	62 682	Домашние хозяйства

	RESURSE	UTILIZĂRI			
	РЕСУРСЫ	ИСПОЛЬЗОВАНИЕ			
	Producția în prețuri de bază Выпуск в основных ценах	Consumul intermediar Промежуточное потребление	Valoarea adăugată brută Валовая добавленная стоимость		
S	Alte activități de servicii	4 051 734	1 655 705	2 396 029	Предоставление прочих видов услуг
	Societăți nefinanciare	1 049 175	226 882	822 292	Нефинансовые корпорации
	Instituții fără scop lucrativ în serviciul gospodăriilor populației	2 025 493	979 678	1 045 815	Некоммерческие организации, обслуживающие домашние хозяйства
	Gospodăriile populației	977 066	449 145	527 922	Домашние хозяйства
T	Activități ale gospodăriilor private în calitate de angajator de personal casnic; activități ale gospodăriilor private de producere de bunuri și servicii destinate consumului propriu	262 477	0	262 477	Деятельность домашних хозяйств, нанимающих домашнюю прислугу и производящих товары и услуги для собственного потребления
	Gospodăriile populației	262 477	-	262 477	Домашние хозяйства
	TOTAL	286 216 970	131 402 391	154 814 579	ВСЕГО
	Societăți nefinanciare	210 808 422	108 341 225	102 467 197	Нефинансовые корпорации
	Societăți financiare	7 500 275	1 859 298	5 640 977	Финансовые корпорации
	Administrația publică	20 801 421	6 698 781	14 102 639	Государственное управление
	Instituții fără scop lucrativ în serviciul gospodăriilor populației	2 105 541	1 006 507	1 099 034	Некоммерческие организации, обслуживающие домашние хозяйства
	Gospodăriile populației	45 001 312	13 496 580	31 504 732	Домашние хозяйства

CONTUL DE EXPLOATARE
СЧЕТ ОБРАЗОВАНИЯ ДОХОДОВ
2017

prețuri curente; mii lei

текущие цены; тыс. лей

	RESURSE	UTILIZĂRI					
	РЕСУРСЫ	ИСПОЛЬЗОВАНИЕ					
	Valoarea adăugată brută Валовая добавленная стоимость	Remunerarea salariaților Оплата труда работников	Alte impozite pe producție Другие налоги на производство	Alte subvenții pe producție (-) Другие субсидии на производство (-)	Excedentul brut de exploatare/ venitul mixt brut Валовая прибыль/ валовой смешанный доход		
A	Agricultură, silvicultură și pescuit	20 521 677	1 978 949	146 939	12 391	18 408 180	Сельское, лесное и рыбное хозяйство
	Societăți nefinanciare	9 360 886	1 760 696	35 980	12 391	7 576 601	Нефинансовые корпорации
	Administrația publică	218 253	218 253	-	-	-	Государственное управление
	Gospodăriile populației	10 942 538	-	110 960	-	10 831 578	Домашние хозяйства
B	Industria extractivă	382 724	230 201	10 836	-	141 687	Добыча полезных ископаемых
	Societăți nefinanciare	382 724	230 201	10 836	-	141 687	Нефинансовые корпорации
C	Industria prelucrătoare	20 666 026	9 410 228	190 655	-	11 065 143	Обрабатывающая промышленность
	Societăți nefinanciare	19 668 665	9 410 228	46 684	-	10 211 753	Нефинансовые корпорации
	Gospodăriile populației	997 361	-	143 971	-	853 390	Домашние хозяйства
D	Producția și furnizarea de energie electrică și termică, gaze, apă caldă și aer condiționat	4 353 835	2 396 307	30 142	-	1 927 387	Производство и обеспечение электро- и теплоэнергией, газом, горячей водой; кондиционирование воздуха
	Societăți nefinanciare	4 353 835	2 396 307	30 142	-	1 927 387	Нефинансовые корпорации
E	Distribuția apei; salubritate, gestionarea deșeurilor, activități de decontaminare	1 359 657	749 013	63 804	-	546 841	Водоснабжение; очистка и обработка отходов и восстановительные работы
	Societăți nefinanciare	1 359 657	749 013	63 804	-	546 841	Нефинансовые корпорации
F	Construcții	12 367 291	3 146 200	93 196	-	9 127 895	Строительство
	Societăți nefinanciare	8 432 948	3 146 200	22 820	-	5 263 928	Нефинансовые корпорации
	Gospodăriile populației	3 934 343	-	70 376	-	3 863 967	Домашние хозяйства

	RESURSE РЕСУРСЫ	UTILIZĂRI ИСПОЛЬЗОВАНИЕ					
		Valoarea adăugată brută Валовая добавленная стоимость	Remunerarea salariaților Оплата труда работников	Alte impozite pe producție Другие налоги на производство	Alte subvenții pe producție (-) Другие субсидии на производство (-)		Excedentul brut de exploatare/ venitul mixt brut Валовая прибыль/ валовой смешанный доход
G	Comerț cu ridicata și cu amănuntul; întreținerea și repararea autovehiculelor și a motocicletelor	26 846 744	10 129 125	475 989	-	16 241 629	Оптовая и розничная торговля; техническое обслуживание и ремонт автотранспортных средств и мотоциклов
	Societăți nefinanciare	24 476 767	10 129 125	116 551	-	14 231 091	Нефинансовые корпорации
	Gospodăriile populației	2 369 977	-	359 438	-	2 010 539	Домашние хозяйства
H	Transport și depozitare	8 465 021	4 102 436	126 935	26 091	4 261 741	Транспорт и хранение
	Societăți nefinanciare	8 308 608	4 102 436	31 081	26 091	4 201 181	Нефинансовые корпорации
	Gospodăriile populației	156 413	-	95 854	-	60 559	Домашние хозяйства
I	Activități de cazare și alimentație publică	1 836 886	1 127 639	38 771	-	670 476	Деятельность по размещению и общественному питанию
	Societăți nefinanciare	1 810 214	1 127 639	12 099	-	670 476	Нефинансовые корпорации
	Gospodăriile populației	26 672	-	26 672	-	-	Домашние хозяйства
J	Informații și comunicații	8 314 356	3 707 600	138 075	18 110	4 486 791	Информационные услуги и связь
	Societăți nefinanciare	8 210 773	3 707 600	34 514	18 110	4 486 769	Нефинансовые корпорации
	Gospodăriile populației	103 584	-	103 561	-	22	Домашние хозяйства
K	Activități financiare și de asigurări	5 640 977	2 227 323	-	-	3 413 653	Финансовая и страховая деятельность
	Societăți financiare	5 640 977	2 227 323	-	-	3 413 653	Финансовые корпорации
L	Tranzacții imobiliare	13 986 687	866 020	103 590	-	13 017 076	Операции с недвижимым имуществом
	Societăți nefinanciare	2 524 501	866 020	25 365	-	1 633 115	Нефинансовые корпорации
	Gospodăriile populației	11 462 186	-	78 225	-	11 383 961	Домашние хозяйства
M	Activități profesionale, științifice și tehnice	3 782 130	2 384 791	31 521	-	1 365 818	Профессиональная, научная и техническая деятельность
	Societăți nefinanciare	3 176 227	2 160 005	7 718	-	1 008 505	Нефинансовые корпорации
	Administrația publică	260 180	224 786	-	-	35 394	Государственное управление
	Gospodăriile populației	345 722	-	23 803	-	321 920	Домашние хозяйства

	RESURSE РЕСУРСЫ	UTILIZĂRI ИСПОЛЬЗОВАНИЕ				Excedentul brut de exploatare/ venitul mixt brut Валовая прибыль/ валовой смешанный доход	
		Valoarea adăugată brută Валовая добавленная стоимость	Remunerarea salariaților Оплата труда работников	Alte impozite pe producție Другие налоги на производство	Alte subvenții pe producție (-) Другие субсидии на производство (-)		
N	Activități de servicii administrative și activități de servicii suport	2 100 699	1 117 753	13 475	16 799	986 270	Административная деятельность и дополнительные услуги в данной области
	Societăți nefinanciare	2 098 974	1 117 753	11 749	16 799	986 270	Нефинансовые корпорации
	Gospodăriile populației	1 725	-	1 725	-	-	Домашние хозяйства
O	Administrație publică și apărare; asigurări sociale obligatorii	6 417 222	5 500 470	-	-	916 751	Государственное управление и оборона; обязательное социальное страхование
	Administrația publică	6 417 222	5 500 470	-	-	916 751	Государственное управление
P	Învățământ	7 776 198	6 935 002	-	-	841 196	Образование
	Societăți nefinanciare	1 816 488	1 705 843	-	-	110 645	Нефинансовые корпорации
	Administrația publică	5 637 196	5 215 635	-	-	421 561	Государственное управление
	Instituții fără scop lucrativ în serviciul gospodăriilor populației	20 864	13 524	-	-	7 340	Некоммерческие организации, обслуживающие домашние хозяйства
	Gospodăriile populației	301 650	-	-	-	301 650	Домашние хозяйства
Q	Sănătate și asistență socială	6 306 129	5 283 193	-	-	1 022 936	Здравоохранение и социальные услуги
	Societăți nefinanciare	5 424 681	4 516 368	-	-	908 313	Нефинансовые корпорации
	Administrația publică	841 698	738 935	-	-	102 764	Государственное управление
	Instituții fără scop lucrativ în serviciul gospodăriilor populației	30 268	27 890	-	-	2 378	Некоммерческие организации, обслуживающие домашние хозяйства
	Gospodăriile populației	9 481	-	-	-	9 481	Домашние хозяйства
R	Artă, activități de recreere și de agrement	1 031 816	618 461	-	30 048	443 403	Искусство, развлечения и отдых
	Societăți nefinanciare	238 956	167 188	-	30 048	101 816	Нефинансовые корпорации
	Administrația publică	728 091	449 649	-	-	278 442	Государственное управление
	Instituții fără scop lucrativ în serviciul gospodăriilor populației	2 087	1 624	-	-	463	Некоммерческие организации, обслуживающие домашние хозяйства
	Gospodăriile populației	62 682	-	-	-	62 682	Домашние хозяйства

	RESURSE РЕСУРСЫ	UTILIZĂRI ИСПОЛЬЗОВАНИЕ				Excedentul brut de exploatare/ venitul mixt brut Валовая прибыль/ валовой смешанный доход	
	Valoarea adăugată brută Валовая добавленная стоимость	Remunerarea salariaților Оплата труда работников	Alte impozite pe producție Другие налоги на производство	Alte subvenții pe producție (-) Другие субсидии на производство (-)			
S	Alte activități de servicii	2 396 029	1 094 509	5 633	-	1 295 887	Предоставление прочих видов услуг
	Societăți nefinanciare	822 292	735 110	1 341	-	85 841	Нефинансовые корпорации
	Instituții fără scop lucrativ în serviciul gospodăriilor populației	1 045 815	359 399	155	-	686 261	Некоммерческие организации, обслуживающие домашние хозяйства
	Gospodăriile populației	527 922	-	4 137	-	523 785	Домашние хозяйства
T	Activități ale gospodăriilor private în calitate de angajator de personal casnic; activități ale gospodăriilor private de producere de bunuri și servicii destinate consumului propriu	262 477	-	-	-	262 477	Деятельность домашних хозяйств, нанимающих домашнюю прислугу и производящих товары и услуги для собственного потребления
	Gospodăriile populației	262 477	-	-	-	262 477	Домашние хозяйства
	TOTAL	154 814 579	63 005 222	1 469 560	103 439	90 443 236	ВСЕГО
	Societăți nefinanciare	102 467 197	48 027 734	450 684	103 439	54 092 218	Нефинансовые корпорации
	Societăți financiare	5 640 977	2 227 323	-	-	3 413 653	Финансовые корпорации
	Administrația publică	14 102 639	12 347 728	-	-	1 754 912	Государственное управление
	Instituții fără scop lucrativ în serviciul gospodăriilor populației	1 099 034	402 437	155	-	696 442	Некоммерческие организации, обслуживающие домашние хозяйства
	Gospodăriile populației	31 504 732	-	1 018 721	-	30 486 011	Домашние хозяйства

5

*Produsul intern brut pe forme de
proprietate*

*Валовой внутренний продукт по
формам собственности*

PRODUSUL INTERN BRUT PE FORME DE PROPRIETATE
ВАЛОВОЙ ВНУТРЕННИЙ ПРОДУКТ ПО ФОРМАМ СОБСТВЕННОСТИ
 2017

prețuri curente; mii lei

текущие цены; тыс. лей

	Proprietatea publică Публичная собственность	inclusiv: в том числе:		Proprietatea privată Частная собственность	Proprietatea mixtă (publică și privată) Смешанная собственность (публичная и частная)	Proprietatea străină Иностранная собственность	Proprietatea întreprinderilor mixte Собственность совместных предприятий	Total Всего		
		Proprietatea de stat Государственная собственность	Proprietatea municipală Муниципальная собственность							
A	Total valoare adăugată brută	26 856 278	17 399 759	9 456 518	92 105 433	1 825 286	19 332 545	14 695 039	154 814 579	Всего валовая добавленная стоимость
B, C, D, E	Agricultură, silvicultură și pescuit Industria extractivă, industria prelucrătoare, producția și furnizarea de energie electrică și termică, gaze, apă caldă și aer condiționat, distribuția apei; salubritate, gestionarea deșeurilor, activități de decontaminare	233 331 3 931 198	231 595 3 611 037	1 736 320 161	19 592 747 12 016 239	13 993 1 114 991	328 512 4 798 728	353 094 4 901 086	20 521 677 26 762 242	Сельское, лесное и рыбное хозяйство Добыча полезных ископаемых, обрабатывающая промышленность, производство и обеспечение электро- и теплоэнергией, газом, горячей водой; кондиционирование воздуха, водоснабжение; очистка и обработка отходов и восстановительные работы
F	Construcții	3 710 187	2 226 112	1 484 075	6 183 645	49 469	1 236 729	1 187 260	12 367 291	Строительство
G, H, I	Comerț cu ridicata și cu amănuntul; întreținerea și repararea autovehiculelor și a motocicletelor, transport și depozitare, activități de cazare și alimentație publică	1 893 452	1 750 506	142 946	25 644 602	72 785	6 882 946	2 654 865	37 148 650	Оптовая и розничная торговля; техническое обслуживание и ремонт автотранспортных средств и мотоциклов, транспорт и хранение, деятельность по размещению и общественному питанию
J	Informații și comunicații	2 204 195	2 196 747	7 448	3 303 835	15 848	1 762 898	1 027 580	8 314 356	Информационные услуги и связь
K	Activități financiare și asigurări	248 548	248 548	0	769 202	396 922	1 134 282	3 092 023	5 640 977	Финансовая деятельность и страхование
L	Tranzacții imobiliare	209 608	39 289	170 319	12 952 048	52 967	509 701	262 363	13 986 687	Операции с недвижимым имуществом
M, N	Activități profesionale, științifice și tehnice, activități de servicii administrative și activități de servicii suport	592 698	487 112	105 586	3 686 248	108 310	1 022 172	473 401	5 882 829	Профессиональная, научная и техническая деятельность, административная деятельность и дополнительные услуги в данной области
O, P, Q	Administrație publică și apărare; asigurări sociale obligatorii, învățământ, sănătate și asistență socială	13 299 603	6 522 584	6 777 019	5 259 674	0	1 508 391	431 881	20 499 549	Государственное управление и оборона; обязательное социальное страхование, образование, здравоохранение и социальные услуги
R, S, T, U	Arta, activități de recreere și de agrement, alte activități de servicii, activități ale gospodăriilor private în calitate de angajator de personal casnic; activități ale gospodăriilor private de producere de bunuri și servicii destinate consumului propriu, activități ale organizațiilor și organismelor extrateritoriale	533 458	86 229	447 229	2 697 195	0	148 185	311 485	3 690 322	Искусство, развлечения и отдых, предоставление прочих видов услуг, деятельность домашних хозяйств, нанимающих домашнюю прислугу и производящих товары и услуги для собственного потребления, деятельность экстратерриториальных организаций и органов
	Impozite nete pe produse	4 114 083	2 851 433	1 262 650	14 084 518	319 285	3 011 221	2 537 205	24 066 311	Чистые налоги на продукты
	PRODUSUL INTERN BRUT	30 970 360	20 251 192	10 719 168	106 189 951	2 144 571	22 343 766	17 232 244	178 880 890	ВАЛОВЫЙ ВНУТРЕННИЙ ПРОДУКТ

PRODUSUL INTERN BRUT PE FORME DE PROPRIETATE
ВАЛОВОЙ ВНУТРЕННИЙ ПРОДУКТ ПО ФОРМАМ СОБСТВЕННОСТИ
 2017

procente

проценты

	Proprietatea publică Публичная собственность	inclusiv: в том числе:		Proprietatea privată Частная собственность	Proprietatea mixtă (publică și privată) Смешанная собственность (публичная и частная)	Proprietatea străină Иностранная собственность	Proprietatea întreprinderilor mixte Собственность совместных предприятий	Total Всего	
		Proprietatea de stat Государственная собственность	Proprietatea municipală Муниципальная собственность						
Total valoare adăugată brută	15,1	9,7	5,4	51,5	0,8	10,8	8,3	86,5	Всего валовая добавленная стоимость
A B, C, D, E	Agricultură, silvicultură și pescuit Industria extractivă, industria prelucrătoare, producția și furnizarea de energie electrică și termică, gaze, apă caldă și aer condiționat, distribuția apei; salubritate, gestionarea deșeurilor, activități de decontaminare	0,1 2,2	0,1 2,0	0,0 0,2	11,0 6,7	0,0 0,6	0,2 2,7	0,2 2,8	Сельское, лесное и рыбное хозяйство Добыча полезных ископаемых, обрабатывающая промышленность, производство и обеспечение электро- и теплоэнергией, газом, горячей водой; кондиционирование воздуха, водоснабжение; очистка и обработка отходов и восстановительные работы
F G, H, I	Construcții Comerț cu ridicata și cu amănuntul; întreținerea și repararea autovehiculelor și a motocicletelor, transport și depozitare, activități de cazare și alimentație publică	2,0 1,1	1,2 1,0	0,8 0,1	3,5 14,3	0,0 0,0	0,7 3,8	0,7 1,5	Строительство Оптовая и розничная торговля; техническое обслуживание и ремонт автотранспортных средств и мотоциклов, транспорт и хранение, деятельность по размещению и общественному питанию
J K L M, N	Informații și comunicații Activități financiare și asigurări Tranzacții imobiliare Activități profesionale, științifice și tehnice, activități de servicii administrative și activități de servicii suport	1,2 0,1 0,1 0,4	1,2 0,1 0,0 0,3	0,0 0,0 0,1 0,1	1,8 0,4 7,2 2,1	0,0 0,2 0,0 0,0	1,0 0,6 0,3 0,6	0,6 1,7 0,2 0,2	Информационные услуги и связь Финансовая деятельность и страхование Операции с недвижимым имуществом Профессиональная, научная и техническая деятельность, административная деятельность и дополнительные услуги в данной области
O, P, Q	Administrație publică și apărare; asigurări sociale obligatorii, învățământ, sănătate și asistență socială	7,5	3,7	3,8	3,0	0,0	0,8	0,2	Государственное управление и оборона; обязательное социальное страхование, образование, здравоохранение и социальные услуги
R, S, T, U	Arta, activități de recreere și de agrement, alte activități de servicii, activități ale gospodăriilor private în calitate de angajator de personal casnic; activități ale gospodăriilor private de producere de bunuri și servicii destinate consumului propriu, activități ale organizațiilor și organismelor extrateritoriale	0,4	0,1	0,3	1,5	0,0	0,1	0,2	Искусство, развлечения и отдых, предоставление прочих видов услуг, деятельность домашних хозяйств, нанимающих домашнюю прислугу и производящих товары и услуги для собственного потребления, деятельность экстратерриториальных организаций и органов
	Impozite nete pe produse	2,3	1,6	0,7	7,9	0,2	1,7	1,4	Чистые налоги на продукты
	PRODUSUL INTERN BRUT	17,4	11,3	6,1	59,4	1,0	12,5	9,7	ВАЛОВЫЙ ВНУТРЕННИЙ ПРОДУКТ

*Sectorul întreprinderilor
mici și mijlocii*

*Сектор малых и средних
предприятий*

Sectorul întreprinderilor mici si mijlocii cuprinde întreprinderile a căror număr mediu anual de salariați constituie cel mult 249 de persoane, iar suma anuală a veniturilor din vânzări este de pînă la 50 milioane lei și valoarea totală anuală de bilanț a activelor este de pînă la 50 milioane lei.

К сектору малых и средних предприятий относятся предприятия со среднегодовой численностью занятых работников не более 249 человек, годовой суммой доходов от продаж не более 50 миллионов лей и общегодовой балансовой стоимостью активов не более 50 миллионов лей.

CONTUL DE PRODUCȚIE PENTRU SECTORUL ÎNTREPRINDERILOR MICI ȘI MIJLOCII

СЧЕТ ПРОИЗВОДСТВА ПО СЕКТОРУ МАЛЫХ И СРЕДНИХ ПРЕДПРИЯТИЙ 2017

prețuri curente; mii lei

текущие цены; тыс. лей

		Producția în prețuri de bază Выпуск в основных ценах	Consumul intermediar Промежуточное потребление	Valoarea adăugată brută Валовая добавленная стоимость	
A	Agricultură, silvicultură și pescuit	18 299 676	7 492 814	10 806 862	Сельское, лесное и рыбное хозяйство
B,C,D,E	Industria extractivă, industria prelucrătoare, producția și furnizarea de energie electrică și termică, gaze, apă caldă și aer condiționat, distribuția apei; salubritate, gestionarea deșeurilor, activități de decontaminare	16 382 271	9 766 443	6 615 828	Добыча полезных ископаемых, обрабатывающая промышленность, производство и обеспечение электро- и теплоэнергией, газом, горячей водой; кондиционирование воздуха, водоснабжение; очистка и обработка отходов и восстановительные работы
F	Construcții	10 690 119	5 066 432	5 623 687	Строительство
G,H,I	Comerț cu ridicata și cu amănuntul; întreținerea și repararea autovehiculelor și a motocicletelor, transport și depozitare, activități de cazare și alimentație publică	28 290 533	12 581 301	15 709 232	Оптовая и розничная торговля; техническое обслуживание и ремонт автотранспортных средств и мотоциклов, транспорт и хранение, деятельность по размещению и общественному питанию
J	Informații și comunicații	3 585 993	1 078 216	2 507 778	Информационные услуги и связь
L	Tranzacții imobiliare	3 528 866	1 148 403	2 380 463	Операции с недвижимым имуществом
M,N	Activități profesionale, științifice și tehnice, activități de servicii administrative și activități de servicii suport	6 756 540	2 849 904	3 906 636	Профессиональная, научная и техническая деятельность, административная деятельность и дополнительные услуги в данной области
P,Q	Învățământ, sănătate și asistență socială	1 752 899	588 863	1 164 035	Образование, здравоохранение и социальные услуги
R,S	Artă, activități de recreere și de agrement, alte activități de servicii	2 102 709	804 853	1 297 855	Искусство, развлечения и отдых, предоставление прочих видов услуг
	Total	91 389 606	41 377 229	50 012 377	Всего
	Impozite nete pe produse	-	-	6 830 327	Чистые налоги на продукты
	PRODUSUL INTERN BRUT ÎN PREȚURI DE PIATĂ	-	-	56 842 704	ВАЛОВОЙ ВНУТРЕННИЙ ПРОДУКТ В РЫНОЧНЫХ ЦЕНАХ

**CONTRIBUȚIA SECTORULUI ÎNTRERINDERILOR MICI ȘI MIJLOCII
LA FORMAREA PIB ȘI ACTIVITĂȚILOR ECONOMICE RESPECTIVE**
**ВКЛАД СЕКТОРА МАЛЫХ И СРЕДНИХ ПРЕДПРИЯТИЙ В ФОРМИРОВАНИЕ ВВП
И СООТВЕТСТВУЮЩИХ ВИДОВ ЭКОНОМИЧЕСКОЙ ДЕЯТЕЛЬНОСТИ**
2017

procente		Contribuția la formarea: Вклад в формирование:			проценты
		PIB pentru sectorul întreprinderilor mici și mijlocii ВВП по сектору малых и средних предприятий	PIB total pe economie ВВП в целом по экономике	activităților economice respective соответствующ их видов экономической деятельности	
A	Agricultură, silvicultură și pescuit	19,0	6,1	52,7	Сельское, лесное и рыбное хозяйство
B,C,D,E	Industria extractivă, industria prelucrătoare, producția și furnizarea de energie electrică și termică, gaze, apă caldă și aer condiționat, distribuția apei; salubritate, gestionarea deșeurilor, activități de decontaminare	11,6	3,7	24,7	Добыча полезных ископаемых, обрабатывающая промышленность, производство и обеспечение электро- и теплоэнергией, газом, горячей водой; кондиционирование воздуха, водоснабжение; очистка и обработка отходов и восстановительные работы
F	Construcții	9,9	3,1	45,5	Строительство
G,H,I	Comerț cu ridicata și cu amănuntul; întreținerea și repararea autovehiculelor și a motocicletelor, transport și depozitare, activități de cazare și alimentație publică	27,6	8,8	42,3	Оптовая и розничная торговля; техническое обслуживание и ремонт автотранспортных средств и мотоциклов, транспорт и хранение, деятельность по размещению и общественному питанию
J	Informații și comunicații	4,4	1,4	30,2	Информационные услуги и связь
L	Tranzacții imobiliare	4,2	1,3	17,0	Операции с недвижимым имуществом
M,N	Activități profesionale, științifice și tehnice, activități de servicii administrative și activități de servicii suport	6,9	2,2	66,4	Профессиональная, научная и техническая деятельность, административная деятельность и дополнительные услуги в данной области
P,Q	Învățământ, sănătate și asistență socială	2,1	0,7	5,7	Образование, здравоохранение и социальные услуги
R,S	Artă, activități de recreere și de agrement, alte activități de servicii	2,3	0,7	35,2	Искусство, развлечения и отдых, предоставление прочих видов услуг
	Total valoarea adăugată brută	88,0	28,0	32,3	Всего валовая добавленная стоимость
	Impozite nete pe produse	12,0	3,8	28,4	Чистые налоги на продукты
	PRODUSUL INTERN BRUT ÎN PREȚURI DE PIAȚĂ	100,0	31,8	31,8	ВАЛОВОЙ ВНУТРЕННИЙ ПРОДУКТ В РЫНОЧНЫХ ЦЕНАХ

*Conturile
Economic Integrate*

*Интегрированные
экономические счета*

Conturile Economice Integrate

Tabelul Conturilor Economice Integrate reflectă fluxurile valorice intersectoriale din economie.

Pe verticală sînt indicate sectoarele instituționale, iar orizontal se înscriu principalele operațiuni economice și soldurile conturilor respective. În partea dreaptă se reflectă indicatorii resurselor, iar în stînga - indicatorii utilizărilor.

Pentru perceperea mai clară a tabelului, indicatorii resurselor și a utilizărilor atribuiți unuia și aceluiași cont sunt evidențiați cu aceeași culoare.

Интегрированные экономические счета

В таблице интегрированных экономических счетов отражены основные стоимостные межсекторальные потоки в экономике.

По вертикали, приведены институциональные сектора, а по горизонтали - основные экономические операции и балансирующие статьи соответствующего счёта. В правой части таблицы отражены показатели ресурсов, в левой - показатели использования.

Для наглядности, показатели ресурсов и использования, относящиеся к одному и тому же счёту, выделены одним цветом.

CONTURILE ECONOMICE INTEGRATE
2017

prețuri curente; mii lei

Operațiunile și soldurile conturilor Операции и балансирующие статьи		UTILIZĂRI ИСПОЛЬЗОВАНИЕ						Bunuri și servicii Товары и услуги	TOTAL ВСЕГО
		Conturile sectoarelor Счета секторов							
		Societăți nefinanciare Нефинансовые корпорации	Societăți financiare Финансовые корпорации	Administrația publică Государственное управление	Gospodăriile populației Домашние хозяйства	Instituții fără scop lucrativ în serviciul gospodăriilor Некоммерческие организации, обслуживающие домашние хозяйства	Restul lumii Остальной мир		
S.11	S.12	S.13	S.14	S.15	S.2				
	Contul de producție/contul exterior de bunuri și servicii Счет производства/счет внешних операций с товарами и услугами								
P.6	Exportul de bunuri și servicii Экспорт товаров и услуг	-	-	-	-	-	55 629 742	-	55 629 742
P.7	Importul de bunuri și servicii Импорт товаров и услуг	-	-	-	-	-	-	97 558 829	97 558 829
P.1	Producția de bunuri și servicii Выпуск товаров и услуг	-	-	-	-	-	-	286 216 970	286 216 970
P.2	Consumul intermediar Промежуточное потребление	108 341 225	1 859 298	6 698 781	13 496 580	1 006 507	-	-	131 402 391
B.1	Valoarea adăugată brută Валовая добавленная стоимость	102 467 197	5 640 977	14 102 639	31 504 732	1 099 034	-	-	154 814 579
	Contul de exploatare Счет образования доходов								
D.1	Remunerarea salariaților Оплата труда работников	48 027 734	2 227 323	12 347 728	-	402 437	15 456 137	-	78 461 361
D.2	Impozite pe producție și import Налоги на производство и импорт	450 684	-	-	1 018 721	155	-	24 523 929	25 993 489
D.21	Impozite pe produse Налоги на продукты	-	-	-	-	-	-	24 523 929	24 523 929
D.29	Alte impozite pe producție Другие налоги на производство	450 684	-	-	1 018 721	155	-	-	1 469 560
D.3	Subvenții (-)/ Subsidii (-) Субвенции (-)/ Субсидии (-)	103 439	-	-	-	-	-	457 619	561 058
D.31	Subvenții pe produse Субсидии на продукты	-	-	-	-	-	-	457 619	457 619
D.39	Alte subvenții pe producție Другие субсидии на производство	103 439	-	-	-	-	-	-	103 439
B.2/B.3	Excedentul brut de exploatare/venitul mixt brut Валовая прибыль/валовой смешанный доход	54 092 218	3 413 653	1 754 912	30 486 011	696 442	-	-	90 443 236
	Contul de distribuire primară a veniturilor Счет первичного распределения доходов								
D.4	Venituri din proprietate/ Доходы от собственности	15 888 734	5 738 707	1 966 474	2 724 068	6 436	777 294	-	27 101 712
B.5	Soldul veniturilor primare (brut)/ Venitul național brut Сальдо первичных доходов (валовое)/ валовой национальный доход	39 263 118	6 237 728	25 637 418	117 215 852	723 664	-	-	189 077 780
	Contul de distribuire secundară a veniturilor Счет вторичного распределения доходов								
D.5	Impozite curente pe venit și patrimoniu Текущие подоходные налоги, налоги на имущество	6 164 069	271 551	-	2 426 177	410	5 326	-	8 867 533
D.61	Cotizații sociale Отчисления на социальное страхование	5 061 316	-	-	10 767 948	-	86 075	-	15 915 339
D.62	Prestații sociale alte decât cele în natură Социальные пособия, кроме социальных трансфертов в натуральной форме	111 596	28 882	17 114 766	-	1 218	59 015	-	17 315 476
D.7	Alte transferuri curente Другие текущие трансферты	2 755 600	2 296 342	21 051 989	1 839 956	433 676	22 499 925	-	50 877 488
B.6	Venitul disponibil brut Валовой располагаемый доход	29 154 878	4 995 488	30 318 466	141 831 881	2 680 602	-	-	208 981 314
	Contul de utilizare a venitului disponibil brut Счет использования валового располагаемого дохода								
P.3	Cheltuieli pentru consumul final Расходы на конечное потребление	-	-	26 892 287	150 755 514	2 417 492	-	-	180 065 293
D.8	Ajustări pentru modificările activelor nete ale gospodăriilor populației în fondurile de pensii Корректировка на изменение чистой стоимости активов домашних хозяйств в пенсионных фондах	-	39 937	-	-	-	-	-	39 937
B.8	Economia brută Валовое сбережение	29 154 878	4 955 551	3 426 179	-8 883 697	263 110	-	-	28 916 022
	Contul de capital Счет операций с капиталом								
P.51	Formarea brută de capital fix Валовое накопление основного капитала	29 818 653	1 636 935	4 050 441	4 354 038	8 323	-	-	39 868 390
P.52	Variația stocurilor Изменение запасов	859 752	-	16 542	-	-	-	-	876 294
P.53	Procurarea netă a valorilor de preț Приобретение минус выбытие ценностей	-	-	-	-	-	-	-	0
K.2	Achiziții minus cedări de active nefinanciare непроизведенные нефинансовых активов	237 127	-	-136 246	-100 881	-	-	-	0
B.9	Saracitatea (+)/ necesarul (-) de finanțare Кредитование (+)/ заимствование (-)	-1 048 227	3 318 616	-1 142 105	-13 068 298	254 788	11 685 225	-	0

**ИНТЕГРИРОВАННЫЕ ЭКОНОМИЧЕСКИЕ СЧЕТА
2017**

текущие цены; тыс. лей

RESURSE РЕСУРСЫ						Bunuri și servicii Товары и услуги	TOTAL ВСЕГО	Operațiunile și soldurile conturilor Операции и балансирующие статьи
Conturile sectoarelor Счета секторов								
Societăți nefinanciare Нефинансовые корпорации	Societăți financiare Финансовые корпорации	Administrația publică Государственное управление	Gospodăriile populației Домашние хозяйства	Instituții fără scop lucrativ în serviciul gospodăriilor populației Некоммерческие организации, обслуживающие домашние хозяйства	Restul lumii Остальной мир			
S.11	S.12	S.13	S.14	S.15	S.2			
								<i>Contul de producție/ contul exterior de bunuri și servicii</i> <i>Счет производства/ счѐт внешних операций с товарами и услугами</i>
-	-	-	-	-	-	55 629 742	55 629 742	Exportul de bunuri și servicii Экспорт товаров и услуг
-	-	-	-	-	-	97 558 829	97 558 829	Importul de bunuri și servicii Импорт товаров и услуг
210 808 422	7 500 275	20 801 421	45 001 312	2 105 541	-	-	286 216 970	Producția de bunuri și servicii Выпуск товаров и услуг
-	-	-	-	-	-	131 402 391	131 402 391	Consumul intermediar Промежуточное потребление
102 467 197	5 640 977	14 102 639	31 504 732	1 099 034			154 814 579	<i>Contul de exploatare</i> <i>Счѐт образования доходов</i> Valoarea adăugată brută Валовая добавленная стоимость
								<i>Contul de distribuire primară a veniturilor</i> <i>Счѐт первичного распределения доходов</i>
54 092 218	3 413 653	1 754 912	30 486 011	696 442			90 443 236	Excedentul brut de exploatare/ venitul mixt brut Валовая прибыль/ валовой смешанный доход
-	-	-	77 045 471	-	1 415 888	-	78 461 361	Remunerarea salariaților Оплата труда работников
-	-	25 993 489	-	-	-	-	25 993 489	Impozite pe producție și import Налоги на производство и импорт
-	-	24 523 929	-	-	-	-	24 523 929	Impozite pe produse Налоги на продукты
-	-	1 469 560	-	-	-	-	1 469 560	Alte impozite pe producție Другие налоги на производство
-	-	561 058	-	-	-	-	561 058	Subvenții (-)/ Subsidii (-) Субвенции (-)/ Субсидии (-)
-	-	457 619	-	-	-	-	457 619	Subvenții pe produse Субсидии на продукты
-	-	103 439	-	-	-	-	103 439	Alte subvenții pe producție Другие субсидии на производство
1 059 634	8 562 782	416 548	12 408 440	33 658	4 620 651		27 101 712	Venituri din proprietate Доходы от собственности
								<i>Contul de distribuire secundară a veniturilor</i> <i>Счѐт вторичного распределения доходов</i>
39 263 118	6 237 728	25 637 418	117 215 852	723 664			189 077 782	Soldul veniturilor primare (brut)/ Venitul național brut Сальдо первичных доходов (валовое)/ валовой национальный доход
-	-	8 203 232	-	-	664 302	-	8 867 534	Impozite curente pe venit și patrimoniu Текущие подоходные налоги, налоги на имущество
280 378	68 819	15 566 141	-	1 218	-	-	15 916 556	Cotizații sociale Отчисления на социальное страхование
-	-	-	17 307 399	-	6 860	-	17 314 259	Prestații sociale alte decit cele în natură Социальные пособия, кроме социальных трансфертов в натуральной форме
3 703 963	1 285 716	19 078 429	22 342 709	2 391 024	2 075 646	-	50 877 488	Alte transferuri curente Другие текущие трансферты
29 154 878	4 995 488	30 318 466	141 831 881	2 680 602			208 981 314	Contul de utilizare a venitului disponibil brut Счѐт использования валового располагаемого дохода Venitul disponibil brut Валовой располагаемый доход
-	-	-	-	-	-	180 065 293	180 065 293	Cheltuieli pentru consumul final Расходы на конечное потребление
-	-	-	39 937	-	-	-	39 937	Ajustări pentru modificările activelor nete ale gospodăriilor populației în fondurile de pensii Корректировка на изменение чистой стоимости активов домашних хозяйств в пенсионных фондах
29 154 878	4 955 551	3 426 179	-8 883 697	263 110			28 916 022	<i>Contul de capital</i> <i>Счѐт операций с капиталом</i> Economia brută Валовое сбережение
-	-	-	-	-	-	39 868 390	39 868 390	Formarea brută de capital fix Валовое накопление основного капитала
-	-	-	-	-	-	876 294	876 294	Variația stocurilor Изменение запасов
-	-	-	-	-	-	-	0	Procurarea netă a valorilor de preț Приобретение минус выбытие ценностей
920 256	-	745 821	1 453 561	-	1 385 005	-	4 504 643	Transferuri capitale primite Капитальные трансферты полученные
207 828	-	1 383 368	1 385 005	-	1 528 442	-	4 504 643	Transferuri capitale transmise (-) Капитальные трансферты переданные (-)

8

*Produsul intern brut
regional*

2013-2016

*Валовой внутренний региональный
продукт*

Conturile regionale prezintă o parte integrată a conturilor naționale, caracterizează localizarea regională a operațiunilor economice și se elaborează în baza aceluiași standarde internaționale și concepte de bază ca și conturile naționale la nivel de economie.

Luând în considerație sursele informaționale limitate la nivel de regiune, prioritar devine compilarea conturilor care reflectă operațiunile privind producția bunurilor și serviciilor și formarea veniturilor.

Contul de producție la nivel de regiune se soldează cu obținerea unei serii de indicatori macroeconomici de mare importanță cum ar fi:

- Valoarea adăugată brută total pe regiune;
- Valoarea adăugată brută divizată pe activități economice;
- Impozite și subvenții pe produse total pe regiune;
- Produsul Intern Brut Regional (PIBR).

Региональные счета представляют собой интегрированную часть национальных счетов, характеризующие экономическую деятельность на уровне регионов, и разрабатываются на базе тех же основополагающих концепций и международных стандартов, что и национальные счета в целом по экономике.

Принимая во внимание, что на уровне регионов источники информации носят ограниченный характер, приоритетным является разработка счетов, отражающих операции производства товаров и услуг и формирование доходов.

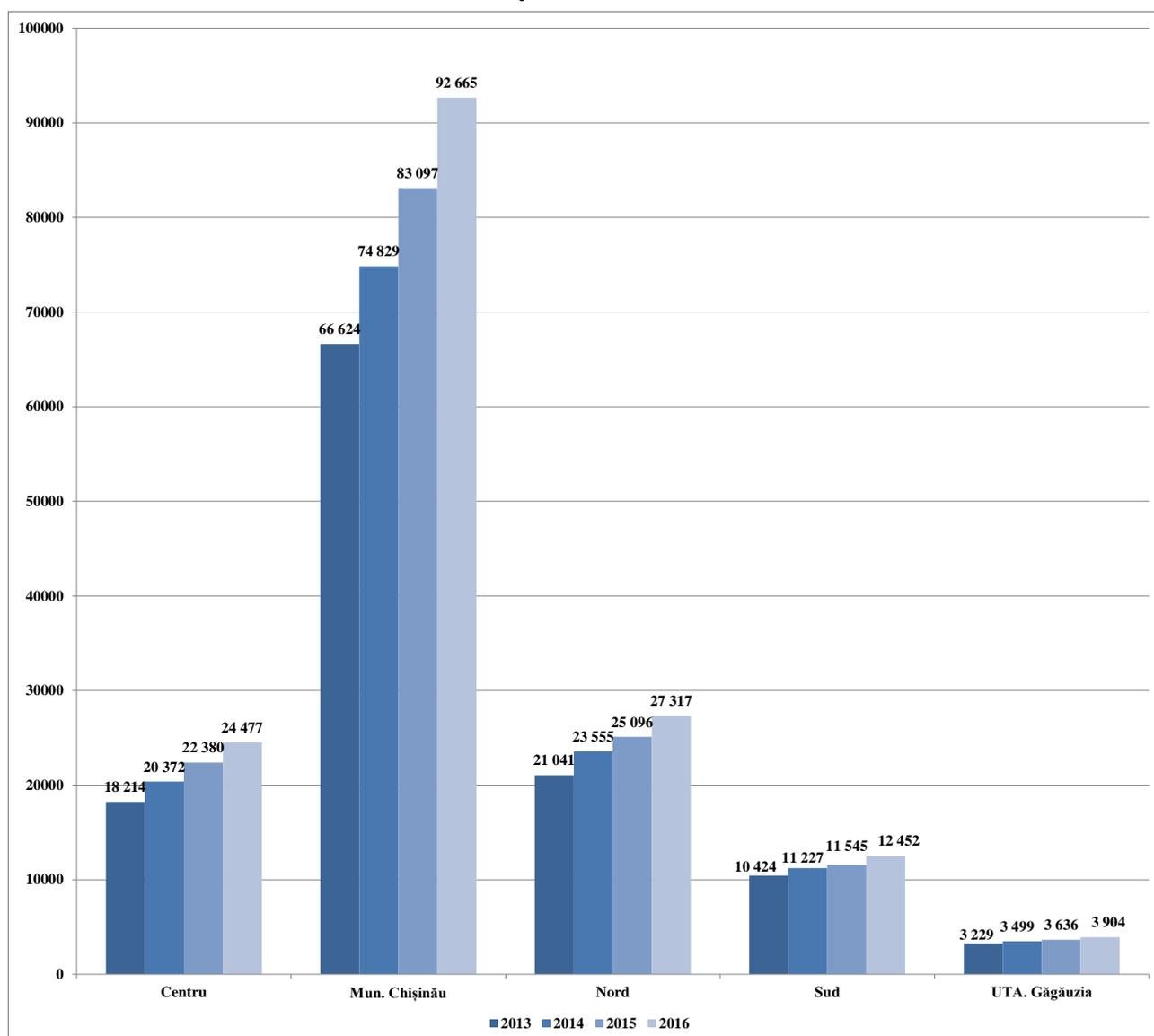
Счет производства на уровне регионов дает возможность получить такие значимые макроэкономические показатели как:

- Валовая добавленная стоимость на уровне регионов;
- Валовая добавленная стоимость по видам экономической деятельности;
- Налоги и субсидии на продукты на уровне регионов;
- Валовой Внутренний Региональный Продукт (ВВРП).

Produsul intern brut regional Валовой внутренний региональный продукт

Regiuni de dezvoltare	PIBR, prețuri curente, mii lei ВВП, текущие цены, тыс. лей				PIBR pe locuitor, prețuri curente, mii lei ВВП на душу населения, текущие цены, тыс. лей				Indicii volumului fizic Индексы физического объема %						Регионы развития
	2013	2014	2015	2016	2013	2014	2015	2016	Total Всего			Pe locuitor На душу населения			
									2014	2015	2016	2014	2015	2016	
Centru	18 214 286	20 371 663	22 380 417	24 477 456	17,2	19,2	21,2	23,2	104,6	99,1	106,9	104,7	99,3	107,2	Центр
Mun. Chișinău	66 623 825	74 828 867	83 096 637	92 664 577	83,0	92,7	102,4	113,4	106,1	102,3	103,1	105,5	101,7	102,4	Мун. Кишинэу
Nord	21 041 305	23 554 582	25 096 219	27 316 519	21,1	23,7	25,4	27,7	104,8	96,3	106,0	105,2	96,7	106,4	Север
Sud	10 424 067	11 227 231	11 544 769	12 451 924	19,4	21,0	21,7	23,4	100,4	91,9	105,5	100,7	92,2	105,9	Юг
UTA Găgăuzia	3 229 387	3 499 290	3 635 602	3 904 087	20,0	21,6	22,5	24,1	101,3	93,4	103,6	101,3	93,4	103,5	АТО Гагаузия
Total	119 532 871	133 481 634	145 753 643	160 814 563	33,6	37,5	41,0	45,3	105,0	99,7	104,4	105,1	99,7	104,5	Всего

PIBR, prețuri curente, mln lei ВВП, текущие цены, млн. лей



Produsul intern brut regional
Валовой внутренний региональный продукт

prețuri curente; mii lei

Regiuni de dezvoltare Activități economice	Centru				Municipiul Chișinău				Nord			
	2013	2014	2015	2016	2013	2014	2015	2016	2013	2014	2015	2016
A Agricultură, silvicultură și pescuit	4 496 715	5 452 255	5 694 915	6 298 076	216 055	319 830	313 574	271 475	4 917 325	5 760 641	5 707 097	6 240 379
B Industria extractivă	155 001	170 476	174 845	175 168	49 509	54 260	54 103	54 203	90 384	97 464	98 131	98 313
C Industria prelucrătoare	2 727 264	3 292 130	3 869 358	4 300 736	6 966 252	7 856 991	8 732 201	9 587 135	2 587 156	3 194 684	3 642 774	4 041 539
D Producția și furnizarea de energie electrică și termică, gaze, apă caldă și aer condiționat	77 421	87 445	94 704	105 767	2 078 251	2 366 701	2 578 856	2 858 291	811 831	715 140	753 845	823 477
E Distribuția apei; salubritate, gestionarea deșeurilor, activități de decontaminare	138 779	169 856	180 210	195 088	596 290	669 930	706 197	762 846	103 858	129 894	137 410	148 248
F Construcții	539 840	684 489	771 979	818 048	6 109 859	7 145 536	8 011 282	8 412 589	535 777	724 879	818 978	862 147
G Comerț cu ridicata și cu amănuntul; întreținerea și repararea autovehiculelor și a motocicletelor	1 544 006	1 779 869	1 995 520	2 292 360	12 053 017	13 320 198	14 835 381	16 981 162	1 793 433	2 078 707	2 318 028	2 648 334
H Transport și depozitare	498 424	549 274	619 366	716 991	3 389 341	3 809 675	4 255 644	4 900 304	945 629	1 103 443	1 258 712	1 429 917
I Activități de cazare și alimentație publică	77 422	64 791	72 732	80 634	985 518	1 100 087	1 258 706	1 385 743	125 216	116 226	117 261	129 865
J Informații și comunicații	285 088	294 840	339 824	358 442	4 922 024	5 272 037	6 067 283	6 808 868	349 136	369 048	417 701	441 653
K Activități financiare și de asigurări	183 821	211 615	214 597	320 581	2 648 892	3 009 900	2 914 937	4 308 341	355 493	352 673	293 282	421 818
L Tranzacții imobiliare	1 660 199	1 358 794	1 490 436	1 566 259	7 008 838	7 959 205	8 771 151	9 196 925	1 566 792	1 744 858	1 912 507	2 007 633
M Activități profesionale, științifice și tehnice	76 109	75 253	84 194	99 398	1 870 136	2 275 943	2 678 611	3 152 694	295 767	298 268	336 775	396 417
N Activități de servicii administrative și activități de servicii suport	70 110	80 020	95 149	106 862	951 361	1 131 095	1 378 852	1 545 626	76 498	74 897	88 698	95 509
O Administrație publică și apărare; asigurări sociale obligatorii	831 955	911 188	968 603	1 033 246	1 622 474	2 083 412	2 436 964	2 597 121	840 810	915 711	968 603	1 033 246
P Învățământ	1 336 421	1 395 611	1 534 654	1 643 982	2 442 571	2 617 571	2 852 075	3 052 360	1 325 033	1 367 655	1 478 594	1 583 956
Q Sănătate și asistență socială	619 906	677 903	751 421	816 952	2 044 763	2 487 070	2 851 284	3 094 141	1 035 866	1 039 515	1 024 198	1 117 375
R Artă, activități de recreere și de agrement	132 177	172 302	228 550	256 155	432 259	474 246	527 498	556 011	106 050	112 572	122 472	132 828
S Alte activități de servicii	118 332	152 747	208 483	241 197	948 827	1 112 336	1 333 920	1 538 771	115 539	156 247	195 568	226 859
T Activități ale gospodăriilor private în calitate de angajator de personal casnic; activități ale gospodăriilor private de producere de bunuri și servicii destinate consumului propriu	22 875	27 617	33 261	35 746	82 719	97 522	113 775	121 988	44 281	47 568	53 447	58 407
Total valoarea adăugată brută	15 591 867	17 608 475	19 422 801	21 461 687	57 418 955	65 163 544	72 672 292	81 186 595	18 021 873	20 400 088	21 744 081	23 937 920
<i>Impozite nete pe produse</i>	<i>2 622 419</i>	<i>2 763 188</i>	<i>2 957 616</i>	<i>3 015 769</i>	<i>9 204 870</i>	<i>9 665 323</i>	<i>10 424 345</i>	<i>11 477 982</i>	<i>3 019 432</i>	<i>3 154 494</i>	<i>3 352 138</i>	<i>3 378 599</i>
Produsul intern brut regional	18 214 286	20 371 663	22 380 417	24 477 456	66 623 825	74 828 867	83 096 637	92 664 577	21 041 305	23 554 582	25 096 219	27 316 519

Produsul intern brut regional
Валовой внутренний региональный продукт

текущие цены; тыс. лей

Sud				UTA Găgăuzia				Total				Регионы развития
2013	2014	2015	2016	2013	2014	2015	2016	2013	2014	2015	2016	Виды деятельности
3 352 954	3 795 537	3 972 568	4 340 490	823 430	989 581	1 081 193	1 180 319	13 806 479	16 317 844	16 769 347	18 330 739	Сельское, лесное и рыбное хозяйство
50 570	54 710	45 894	45 979	143	153	150	150	345 606	377 062	373 123	373 813	Добыча полезных ископаемых
615 199	646 285	679 752	698 936	484 463	496 600	505 457	503 833	13 380 333	15 486 690	17 429 542	19 132 179	Обрабатывающая промышленность
133 941	134 302	143 698	157 264	62 030	66 903	71 349	76 742	3 163 474	3 370 490	3 642 451	4 021 540	Производство и обеспечение электро- и теплоэнергией, газом, горячей водой; кондиционирование воздуха
49 344	62 937	66 452	70 685	31 689	35 686	36 042	38 182	919 960	1 068 303	1 126 311	1 215 049	Водоснабжение; очистка и обработка отходов и восстановительные работы
761 422	895 538	827 978	860 942	66 723	76 829	69 498	71 174	8 013 620	9 527 270	10 499 714	11 024 900	Строительство
653 793	671 072	685 330	763 319	306 993	314 985	322 508	353 621	16 351 242	18 164 832	20 156 767	23 038 797	Оптовая и розничная торговля; техническое обслуживание и ремонт автотранспортных средств и мотоциклов
491 865	480 758	479 509	567 458	46 515	47 164	46 619	53 678	5 371 774	5 990 315	6 659 849	7 668 348	Транспорт и хранение
21 251	18 540	19 296	21 344	16 672	14 981	16 328	17 991	1 226 079	1 314 626	1 484 323	1 635 577	Деятельность по размещению и общественному питанию
158 931	168 256	191 151	202 638	55 377	59 493	63 717	63 879	5 770 557	6 163 674	7 079 676	7 875 481	Информационные услуги и связь
135 291	132 283	110 875	158 709	50 546	49 932	42 919	63 273	3 374 043	3 756 402	3 576 610	5 272 722	Финансовая и страховая деятельность
727 864	713 640	725 434	760 991	247 640	273 881	290 173	304 397	11 211 333	12 050 377	13 189 700	13 836 205	Операции с недвижимым имуществом
7 512	8 114	9 355	11 012	10 254	10 191	9 355	11 012	2 259 778	2 667 770	3 118 290	3 670 533	Профессиональная, научная и техническая деятельность
22 232	20 801	22 578	25 229	27 368	25 251	27 416	28 833	1 147 571	1 332 063	1 612 692	1 802 059	Административная деятельность и дополнительные услуги в данной области
555 782	605 263	623 409	664 661	137 843	148 629	154 564	164 792	3 988 865	4 664 203	5 152 144	5 493 065	Государственное управление и оборона; обязательное социальное страхование
736 142	790 293	861 929	922 911	242 217	258 790	280 302	300 134	6 082 384	6 429 919	7 007 555	7 503 343	Образование
352 183	397 169	422 031	449 519	103 010	103 140	97 788	106 098	4 155 728	4 704 797	5 146 722	5 584 085	Здравоохранение и социальные услуги
44 537	54 231	62 683	67 425	21 919	22 024	23 144	24 896	736 941	835 377	964 348	1 037 315	Искусство, развлечения и отдых
58 609	66 744	77 489	86 253	21 531	25 205	29 520	32 001	1 262 838	1 513 278	1 844 979	2 125 081	Предоставление прочих видов услуг
16 015	18 886	19 727	20 443	7 380	8 730	9 175	9 858	173 270	200 322	229 385	246 442	Деятельность домашних хозяйств, нанимающих домашнюю прислугу и производящих товары и услуги для собственного потребления
8 945 437	9 735 359	10 047 139	10 896 209	2 763 743	3 028 148	3 177 218	3 404 861	102 741 876	115 935 615	127 063 530	140 887 272	Всего валовая добавленная стоимость
<i>1 478 630</i>	<i>1 491 872</i>	<i>1 497 630</i>	<i>1 555 715</i>	<i>465 644</i>	<i>471 142</i>	<i>458 384</i>	<i>499 226</i>	<i>16 790 995</i>	<i>17 546 019</i>	<i>18 690 113</i>	<i>19 927 291</i>	<i>Чистые налоги на продукты</i>
10 424 067	11 227 231	11 544 769	12 451 924	3 229 387	3 499 290	3 635 602	3 904 087	119 532 871	133 481 634	145 753 643	160 814 563	Валовой внутренний региональный продукт

Structura Produsului intern brut regional
Структура Валового регионального продукта

procente

проценты

Regiuni de dezvoltare		Centru Центр				Municipiul Chişinău Муниципий Кишинэу				Nord Север				Sud Юг				UTA Găgăuzia АТО Гагаузия				Total Всего				Регионы развития
		2013	2014	2015	2016	2013	2014	2015	2016	2013	2014	2015	2016	2013	2014	2015	2016	2013	2014	2015	2016	2013	2014	2015	2016	Виды деятельности
A	Agricultură, silvicultură și pescuit	24,7	26,8	25,4	25,7	0,3	0,4	0,4	0,3	23,4	24,5	22,7	22,8	32,2	33,8	34,4	34,9	25,5	28,3	29,7	30,2	11,6	12,2	11,5	11,4	Сельское, лесное и рыбное хозяйство
B	Industria extractivă	0,9	0,8	0,8	0,7	0,1	0,1	0,1	0,1	0,4	0,4	0,4	0,4	0,5	0,5	0,4	0,4	0,0	0,0	0,0	0,0	0,3	0,3	0,3	0,2	Добыча полезных ископаемых
C	Industria prelucrătoare	15,0	16,2	17,3	17,6	10,5	10,5	10,5	10,3	12,3	13,6	14,5	14,8	5,9	5,8	5,9	5,6	15,0	14,2	13,9	12,9	11,2	11,6	12,0	11,9	Обрабатывающая промышленность
D	Producția și furnizarea de energie electrică și termică, gaze, apă caldă și aer condiționat	0,4	0,4	0,4	0,4	3,1	3,2	3,1	3,1	3,9	3,0	3,0	3,0	1,3	1,2	1,2	1,3	1,9	1,9	2,0	2,0	2,6	2,5	2,5	2,5	Производство и обеспечение электро- и теплоэнергией, газом, горячей водой; кондиционирование воздуха
E	Distribuția apei; salubritate, gestionarea deșeurilor, activități de decontaminare	0,8	0,8	0,8	0,8	0,9	0,9	0,8	0,8	0,5	0,6	0,5	0,5	0,5	0,6	0,6	0,6	1,0	1,0	1,0	1,0	0,8	0,8	0,8	0,8	Водоснабжение; очистка и обработка отходов и восстановительные работы
F	Construcții	3,0	3,4	3,4	3,3	9,2	9,5	9,6	9,1	2,5	3,1	3,3	3,2	7,3	8,0	7,2	6,9	2,1	2,2	1,9	1,8	6,7	7,1	7,2	6,9	Строительство
G	Comerț cu ridicata și cu amănuntul; întreținerea și repararea autovehiculelor și a motocicletelor	8,5	8,7	8,9	9,4	18,1	17,8	17,9	18,3	8,5	8,8	9,2	9,7	6,3	6,0	5,9	6,1	9,5	9,0	8,9	9,1	13,7	13,6	13,8	14,3	Оптовая и розничная торговля; техническое обслуживание и ремонт автотранспортных средств и мотоциклов
H	Transport și depozitare	2,7	2,7	2,8	2,9	5,1	5,1	5,1	5,3	4,5	4,7	5,0	5,2	4,7	4,3	4,2	4,6	1,4	1,3	1,3	1,4	4,5	4,5	4,6	4,8	Транспорт и хранение
I	Activități de cazare și alimentație publică	0,4	0,3	0,3	0,3	1,5	1,5	1,5	1,5	0,6	0,5	0,5	0,5	0,2	0,2	0,2	0,2	0,5	0,4	0,4	0,5	1,0	1,0	1,0	1,0	Деятельность по размещению и общественному питанию
J	Informații și comunicații	1,6	1,4	1,5	1,5	7,4	7,0	7,3	7,3	1,7	1,6	1,7	1,6	1,5	1,5	1,7	1,6	1,7	1,7	1,8	1,6	4,8	4,6	4,9	4,9	Информационные услуги и связь
K	Activități financiare și de asigurări	1,0	1,0	1,0	1,3	4,0	4,0	3,5	4,6	1,7	1,5	1,2	1,5	1,3	1,2	1,0	1,3	1,6	1,4	1,2	1,6	2,8	2,8	2,5	3,3	Финансовая и страховая деятельность
L	Tranzacții imobiliare	9,1	6,7	6,7	6,4	10,5	10,6	10,6	9,9	7,4	7,4	7,6	7,3	7,0	6,4	6,3	6,1	7,7	7,8	8,0	7,8	9,4	9,0	9,0	8,6	Операции с недвижимым имуществом
M	Activități profesionale, științifice și tehnice	0,4	0,4	0,4	0,4	2,8	3,0	3,2	3,4	1,4	1,3	1,3	1,5	0,1	0,1	0,1	0,1	0,3	0,3	0,3	0,3	1,9	2,0	2,1	2,3	Профессиональная, научная и техническая деятельность
N	Activități de servicii administrative și activități de servicii suport	0,4	0,4	0,4	0,4	1,4	1,5	1,7	1,7	0,4	0,3	0,4	0,3	0,2	0,2	0,2	0,2	0,8	0,7	0,8	0,7	1,0	1,0	1,1	1,1	Административная деятельность и дополнительные услуги в данной области
O	Administrație publică și apărare; asigurări sociale obligatorii	4,6	4,5	4,3	4,2	2,4	2,8	2,9	2,8	4,0	3,9	3,9	3,8	5,3	5,4	5,4	5,3	4,3	4,2	4,3	4,2	3,3	3,5	3,5	3,4	Государственное управление и оборона; обязательное социальное страхование
P	Învățământ	7,3	6,9	6,9	6,7	3,7	3,5	3,4	3,3	6,3	5,8	5,9	5,8	7,1	7,0	7,5	7,4	7,5	7,4	7,7	7,7	5,1	4,8	4,8	4,7	Образование
Q	Sănătate și asistență socială	3,4	3,3	3,4	3,3	3,1	3,3	3,4	3,3	4,9	4,4	4,1	4,1	3,4	3,5	3,7	3,6	3,2	2,9	2,7	2,7	3,5	3,5	3,5	3,5	Здравоохранение и социальные услуги
R	Artă, activități de recreere și de agrement	0,7	0,8	1,0	1,0	0,6	0,6	0,6	0,6	0,5	0,5	0,5	0,5	0,4	0,5	0,5	0,5	0,7	0,6	0,6	0,6	0,6	0,6	0,7	0,6	Искусство, развлечения и отдых
S	Alte activități de servicii	0,6	0,7	0,9	1,0	1,4	1,5	1,6	1,7	0,5	0,7	0,8	0,8	0,6	0,6	0,7	0,7	0,7	0,7	0,8	0,8	1,1	1,1	1,3	1,3	Предоставление прочих видов услуг
T	Activități ale gospodăriilor private în calitate de angajator de personal casnic; activități ale gospodăriilor private de producere de bunuri și servicii destinate consumului propriu	0,1	0,1	0,1	0,1	0,1	0,1	0,1	0,1	0,2	0,2	0,2	0,2	0,2	0,2	0,2	0,2	0,2	0,2	0,3	0,3	0,1	0,2	0,2	0,2	Деятельность домашних хозяйств, нанимающих домашнюю прислугу и производящих товары и услуги для собственного потребления
Total valoarea adăugată brută		85,6	86,4	86,8	87,7	86,2	87,1	87,5	87,6	85,6	86,6	86,6	87,6	85,8	86,7	87,0	87,5	85,6	86,5	87,4	87,2	86,0	86,9	87,2	87,6	Всего валовая добавленная стоимость
<i>Impozite nete pe produse</i>		<i>14,4</i>	<i>13,6</i>	<i>13,2</i>	<i>12,3</i>	<i>13,8</i>	<i>12,9</i>	<i>12,5</i>	<i>12,4</i>	<i>14,4</i>	<i>13,4</i>	<i>13,4</i>	<i>12,4</i>	<i>14,2</i>	<i>13,3</i>	<i>13,0</i>	<i>12,5</i>	<i>14,4</i>	<i>13,5</i>	<i>12,6</i>	<i>12,8</i>	<i>14,0</i>	<i>13,1</i>	<i>12,8</i>	<i>12,4</i>	<i>Чистые налоги на продукты</i>
Produsul intern brut regional		100,0	100,0	100,0	100,0	100,0	100,0	100,0	100,0	100,0	100,0	100,0	100,0	100,0	100,0	100,0	100,0	100,0	100,0	100,0	100,0	100,0	100,0	100,0	100,0	Валовой внутренний региональный продукт

Structura activităților economice pe regiuni de dezvoltare
Структура видов деятельности по регионам развития

procente		проценты																												
Regiuni de dezvoltare		Centru Центр				Municipiul Chișinău Муниципий Кишинэу				Nord Север				Sud Юг				UTA Găgăuzia АТО Гагаузия				Total Всего				Регионы развития				
Activități economice		2013	2014	2015	2016	2013	2014	2015	2016	2013	2014	2015	2016	2013	2014	2015	2016	2013	2014	2015	2016	2013	2014	2015	2016	2013	2014	2015	2016	Виды деятельности
A	Agricultură, silvicultură și pescuit	32,6	33,4	34,0	34,4	1,6	2,0	1,9	1,5	35,6	35,3	34,0	34,0	24,3	23,3	23,7	23,7	6,0	6,1	6,4	6,4	100,0	100,0	100,0	100,0					Сельское, лесное и рыбное хозяйство
B	Industria extractivă	44,8	45,2	46,9	46,9	14,3	14,4	14,5	14,5	26,2	25,8	26,3	26,3	14,6	14,5	12,3	12,3	0,0	0,0	0,0	0,0	100,0	100,0	100,0	100,0					Добыча полезных ископаемых
C	Industria prelucrătoare	20,4	21,3	22,2	22,5	52,1	50,7	50,1	50,1	19,3	20,6	20,9	21,1	4,6	4,2	3,9	3,7	3,6	3,2	2,9	2,6	100,0	100,0	100,0	100,0					Обрабатывающая промышленность
D	Producția și furnizarea de energie electrică și termică, gaze, apă caldă și aer condiționat	2,4	2,6	2,6	2,6	65,7	70,2	70,8	71,1	25,7	21,2	20,7	20,5	4,2	4,0	3,9	3,9	2,0	2,0	2,0	1,9	100,0	100,0	100,0	100,0					Производство и обеспечение электро- и теплоэнергией, газом, горячей водой; кондиционирование воздуха
E	Distribuția apei; salubritate, gestionarea deșeurilor, activități de decontaminare	15,1	15,9	16,0	16,1	64,8	62,7	62,7	62,8	11,3	12,2	12,2	12,2	5,4	5,9	5,9	5,8	3,4	3,3	3,2	3,1	100,0	100,0	100,0	100,0					Водоснабжение; очистка и обработка отходов и восстановительные работы
F	Construcții	6,7	7,2	7,4	7,4	76,2	75,0	76,3	76,3	6,7	7,6	7,8	7,8	9,5	9,4	7,9	7,8	0,8	0,8	0,7	0,6	100,0	100,0	100,0	100,0					Строительство
G	Comerț cu ridicata și cu amănuntul; întreținerea și repararea autovehiculelor și a motocicletelor	9,4	9,8	9,9	10,0	73,7	73,3	73,6	73,7	11,0	11,4	11,5	11,5	4,0	3,7	3,4	3,3	1,9	1,7	1,6	1,5	100,0	100,0	100,0	100,0					Оптовая и розничная торговля; техническое обслуживание и ремонт автотранспортных средств и мотоциклов
H	Transport și depozitare	9,3	9,2	9,3	9,4	63,1	63,6	63,9	63,9	17,6	18,4	18,9	18,6	9,2	8,0	7,2	7,4	0,9	0,8	0,7	0,7	100,0	100,0	100,0	100,0					Транспорт и хранение
I	Activități de cazare și alimentație publică	6,3	4,9	4,9	4,9	80,4	83,7	84,8	84,7	10,2	8,8	7,9	7,9	1,7	1,4	1,3	1,3	1,4	1,1	1,1	1,1	100,0	100,0	100,0	100,0					Деятельность по размещению и общественному питанию
J	Informații și comunicații	4,9	4,8	4,8	4,6	85,3	85,5	85,7	86,5	6,1	6,0	5,9	5,6	2,8	2,7	2,7	2,6	1,0	1,0	0,9	0,8	100,0	100,0	100,0	100,0					Информационные услуги и связь
K	Activități financiare și de asigurări	5,4	5,6	6,0	6,1	78,5	80,1	81,5	81,7	10,5	9,4	8,2	8,0	4,0	3,5	3,1	3,0	1,5	1,3	1,2	1,2	100,0	100,0	100,0	100,0					Финансовая и страховая деятельность
L	Tranzacții imobiliare	14,8	11,3	11,3	11,3	62,5	66,0	66,5	66,5	14,0	14,5	14,5	14,5	6,5	5,9	5,5	5,5	2,2	2,3	2,2	2,2	100,0	100,0	100,0	100,0					Операции с недвижимым имуществом
M	Activități profesionale, științifice și tehnice	3,4	2,8	2,7	2,7	82,8	85,3	85,9	85,9	13,1	11,2	10,8	10,8	0,3	0,3	0,3	0,3	0,5	0,4	0,3	0,3	100,0	100,0	100,0	100,0					Профессиональная, научная и техническая деятельность
N	Activități de servicii administrative și activități de servicii suport	6,1	6,0	5,9	5,9	82,9	84,9	85,5	85,8	6,7	5,6	5,5	5,3	1,9	1,6	1,4	1,4	2,4	1,9	1,7	1,6	100,0	100,0	100,0	100,0					Административная деятельность и дополнительные услуги в данной области
O	Administrație publică și apărare; asigurări sociale obligatorii	20,9	19,5	18,8	18,8	40,7	44,7	47,3	47,3	21,1	19,6	18,8	18,8	13,9	13,0	12,1	12,1	3,5	3,2	3,0	3,0	100,0	100,0	100,0	100,0					Государственное управление и оборона; обязательное социальное страхование
P	Învățământ	22,0	21,7	21,9	21,9	40,2	40,7	40,7	40,7	21,8	21,3	21,1	21,1	12,1	12,3	12,3	12,3	4,0	4,0	4,0	4,0	100,0	100,0	100,0	100,0					Образование
Q	Sănătate și asistență socială	14,9	14,4	14,6	14,6	49,2	52,9	55,4	55,4	24,9	22,1	19,9	20,0	8,5	8,4	8,2	8,1	2,5	2,2	1,9	1,9	100,0	100,0	100,0	100,0					Здравоохранение и социальные услуги
R	Artă, activități de recreere și de agrement	17,9	20,6	23,7	24,7	58,7	56,8	54,7	53,6	14,4	13,5	12,7	12,8	6,0	6,5	6,5	6,5	3,0	2,6	2,4	2,4	100,0	100,0	100,0	100,0					Искусство, развлечения и отдых
S	Alte activități de servicii	9,4	10,1	11,3	11,3	75,1	73,5	72,3	72,4	9,1	10,3	10,6	10,7	4,6	4,4	4,2	4,1	1,7	1,7	1,6	1,5	100,0	100,0	100,0	100,0					Предоставление прочих видов услуг
T	Activități ale gospodăriilor private în calitate de angajator de personal casnic; activități ale gospodăriilor private de producere de bunuri și servicii destinate consumului propriu	13,2	13,8	14,5	14,5	47,7	48,7	49,6	49,5	25,6	23,7	23,3	23,7	9,2	9,4	8,6	8,3	4,3	4,4	4,0	4,0	100,0	100,0	100,0	100,0					Деятельность домашних хозяйств, нанимающих домашнюю прислугу и производящих товары и услуги для собственного потребления
Total valoarea adăugată brută		15,2	15,2	15,3	15,2	55,9	56,2	57,2	57,6	17,5	17,6	17,1	17,0	8,7	8,4	7,9	7,7	2,7	2,6	2,5	2,4	100,0	100,0	100,0	100,0					Всего валовая добавленная стоимость
<i>Impozite nete pe produse</i>		<i>15,6</i>	<i>15,7</i>	<i>15,8</i>	<i>15,1</i>	<i>54,8</i>	<i>55,1</i>	<i>55,8</i>	<i>57,6</i>	<i>18,0</i>	<i>18,0</i>	<i>17,9</i>	<i>17,0</i>	<i>8,8</i>	<i>8,5</i>	<i>8,0</i>	<i>7,8</i>	<i>2,8</i>	<i>2,7</i>	<i>2,5</i>	<i>2,5</i>	<i>100,0</i>	<i>100,0</i>	<i>100,0</i>	<i>100,0</i>					<i>Чистые налоги на продукты</i>
Produsul intern brut regional		15,2	15,3	15,4	15,2	55,7	56,1	57,0	57,6	17,6	17,6	17,2	17,0	8,7	8,4	7,9	7,7	2,7	2,6	2,5	2,4	100,0	100,0	100,0	100,0					Валовой внутренний региональный продукт

Indicii volumului fizic ai PIBR
Индексы физического объема ВВП

în procente față de anul precedent

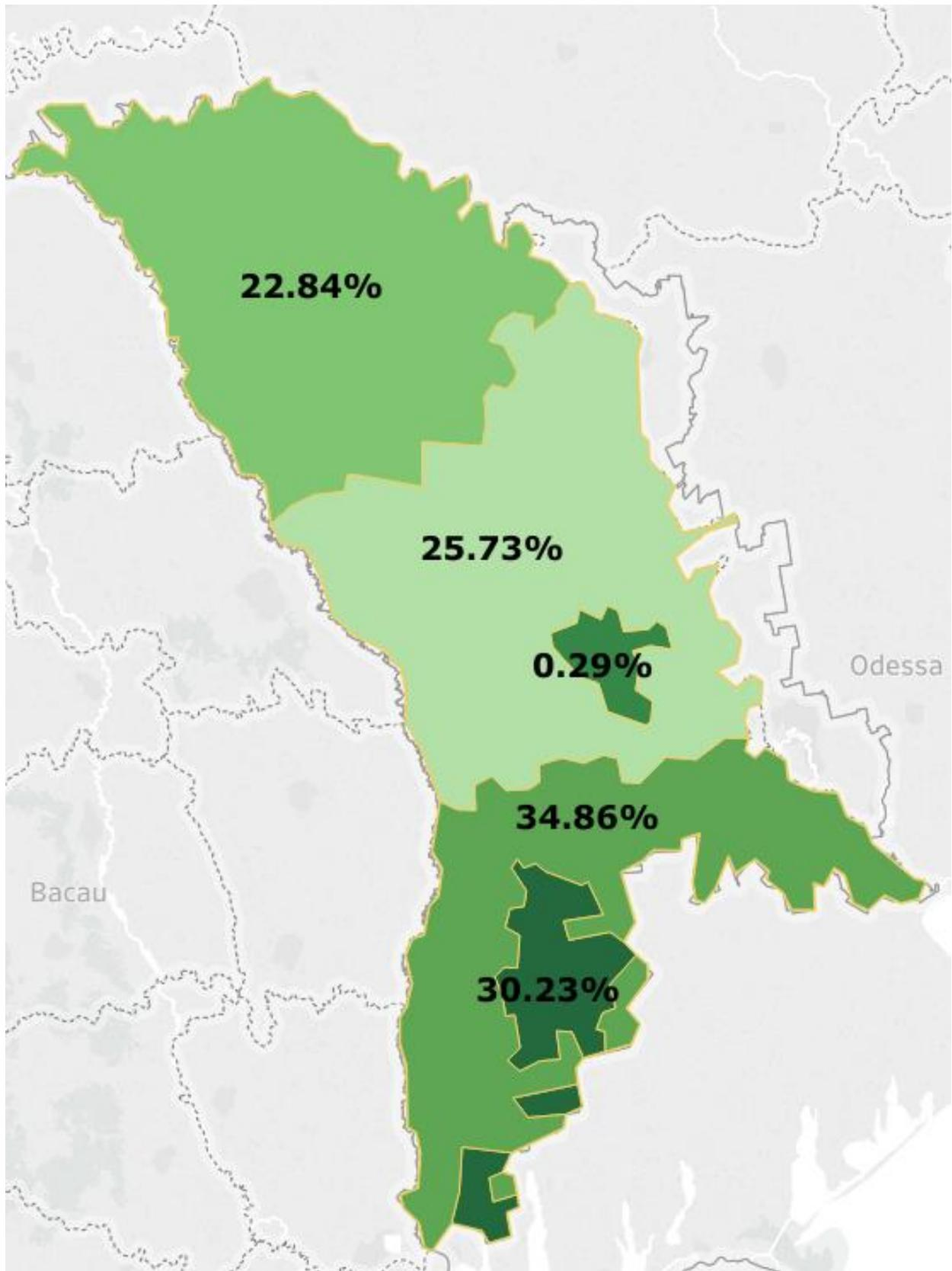
в процентах к предыдущему году

Regiuni de dezvoltare		Centru Центр			Municipiul Chișinău Муниципий Кишинэу			Nord Север			Sud Юг			UTA Găgăuzia АТО Гагаузия			Total Всего			Регионы развития
		2014	2015	2016	2014	2015	2016	2014	2015	2016	2014	2015	2016	2014	2015	2016	2014	2015	2016	Виды деятельности
A	Activități economice																			Виды деятельности
A	Agricultură, silvicultură și pescuit	111,4	88,1	119,8	136,0	82,7	93,8	107,6	83,6	118,4	104,0	88,3	118,3	110,4	92,1	118,2	108,6	86,7	118,4	Сельское, лесное и рыбное хозяйство
B	Industria extractivă	105,7	99,4	97,4	105,3	96,6	97,4	103,6	97,5	97,4	104,0	81,3	97,4	102,9	95,1	97,2	104,9	95,9	97,4	Добыча полезных ископаемых
C	Industria prelucrătoare	113,1	109,0	104,7	105,7	103,0	103,5	115,7	105,7	104,5	98,4	97,5	96,9	96,0	94,4	93,9	108,4	104,3	103,4	Обработывающая промышленность
D	Producția și furnizarea de energie electrică și termică, gaze, apă caldă și aer condiționat	112,0	101,0	102,0	113,0	101,6	101,2	87,4	98,3	99,7	99,5	99,7	99,9	107,0	99,4	98,2	105,7	100,7	100,8	Производство и обеспечение электро- и теплоэнергией, газом, горячей водой; кондиционирование воздуха
E	Distribuția apei; salubritate, gestionarea deșeurilor, activități de decontaminare	116,4	100,1	102,1	106,8	99,4	101,9	118,9	99,8	101,7	121,3	99,6	100,3	107,1	95,3	99,9	110,4	99,5	101,7	Водоснабжение; очистка и обработка отходов и восстановительные работы
F	Construcții	118,3	103,0	96,7	109,1	102,4	95,9	126,2	103,1	96,1	109,7	84,4	94,9	107,4	82,6	93,5	110,9	100,6	95,9	Строительство
G	Comerț cu ridicata și cu amănuntul; întreținerea și repararea autovehiculelor și a motocicletelor	110,1	101,2	107,8	105,5	100,5	107,4	110,7	100,6	107,2	98,0	92,2	104,5	98,0	92,4	102,9	106,1	100,1	107,3	Оптовая и розничная торговля; техническое обслуживание и ремонт автотранспортных средств
H	Transport și depozitare	102,0	102,4	106,1	104,0	101,4	105,5	108,0	103,1	105,9	90,5	91,2	104,3	93,8	94,0	100,1	103,2	100,9	105,5	Транспорт и хранение
I	Activități de cazare și alimentație publică	80,5	103,3	105,9	106,1	104,6	102,1	88,3	92,2	102,4	79,7	92,5	97,9	85,4	99,6	96,0	102,0	103,2	102,2	Деятельность по размещению и общественному питанию
J	Informații și comunicații	101,2	108,9	100,2	104,8	108,7	105,9	103,4	107,5	100,1	103,6	106,1	99,6	105,1	102,9	96,2	104,5	108,5	105,0	Информационные услуги и связь
K	Activități financiare și de asigurări	105,6	96,3	110,8	104,2	92,0	109,6	91,0	79,0	107,2	89,7	79,6	106,6	90,6	81,6	104,7	102,1	90,4	109,3	Финансовая и страховая деятельность
L	Tranzacții imobiliare	77,0	101,4	101,4	106,9	101,9	101,3	104,8	101,3	101,3	92,3	94,1	100,9	104,1	97,9	100,6	101,2	101,2	101,3	Операции с недвижимым имуществом
M	Activități profesionale, științifice și tehnice	90,6	104,9	110,7	111,5	110,3	106,3	92,5	106,3	110,8	99,0	98,3	102,6	91,1	91,5	100,4	108,2	109,6	106,9	Профессиональная, научная и техническая деятельность
N	Activități de servicii administrative și activități de servicii suport	106,3	110,0	105,3	110,7	112,7	105,1	91,2	109,5	101,5	87,1	100,4	100,3	85,9	100,4	100,4	108,1	112,0	104,7	Административная деятельность и дополнительные услуги в данной области
O	Administrație publică și apărare; asigurări sociale obligatorii	94,4	96,8	100,0	110,7	106,5	100,0	93,9	96,5	100,0	93,8	93,7	100,0	92,9	93,3	100,0	100,8	100,5	100,0	Государственное управление и оборона; обязательное социальное страхование
P	Învățământ	96,0	99,7	98,6	98,6	98,8	98,5	94,9	98,0	98,4	98,7	99,0	98,3	98,3	98,2	97,7	97,2	98,8	98,5	Образование
Q	Sănătate și asistență socială	96,8	100,8	99,4	107,7	104,2	99,2	88,9	89,6	99,5	99,9	96,6	97,8	88,7	86,2	97,1	100,2	99,5	99,2	Здравоохранение и социальные услуги
R	Artă, activități de recreere și de agrement	124,1	125,1	103,7	104,5	104,9	101,1	101,1	103,0	101,0	115,9	109,0	100,8	95,7	97,1	100,4	107,9	108,9	101,7	Искусство, развлечения и отдых
S	Alte activități de servicii	122,9	122,4	108,7	111,6	107,5	108,4	128,8	112,2	109,0	108,5	104,1	104,6	111,5	105,0	101,9	114,1	109,3	108,3	Предоставление прочих видов услуг
T	Activități ale gospodăriilor private în calitate de angajator de personal casnic; activități ale gospodăriilor private de producere de bunuri și servicii destinate consumului propriu	115,1	113,8	104,5	112,4	110,3	103,9	102,4	106,2	100,3	112,5	98,7	100,2	112,8	99,3	91,4	110,3	108,2	102,3	Деятельность домашних хозяйств, нанимающих домашнюю прислугу и производящих товары и услуги для собственного потребления
	Total valoarea adăugată brută	104,7	98,9	107,9	106,6	102,5	103,3	105,1	95,8	106,9	100,5	91,6	107,1	101,7	93,7	105,1	105,4	99,6	105,0	Всего валовая добавленная стоимость
	<i>Impozite nete pe produse</i>	<i>103,7</i>	<i>100,6</i>	<i>100,4</i>	<i>103,0</i>	<i>101,1</i>	<i>101,9</i>	<i>102,7</i>	<i>99,9</i>	<i>100,0</i>	<i>99,2</i>	<i>94,1</i>	<i>95,4</i>	<i>99,3</i>	<i>91,5</i>	<i>93,1</i>	<i>102,6</i>	<i>99,9</i>	<i>100,6</i>	<i>Чистые налоги на продукты</i>
	Produsul intern brut regional	104,6	99,1	106,9	106,1	102,3	103,1	104,8	96,3	106,0	100,4	91,9	105,5	101,3	93,4	103,6	105,0	99,7	104,4	Валовой региональный продукт

Ponderea valorii adăugate a agriculturii, silviculturii și pescuitului (CAEM A) în PIBR

Вклад валовой добавленной стоимости сельского, лесного и рыбного хозяйства (КЭДМ А) в ВВРП

2016

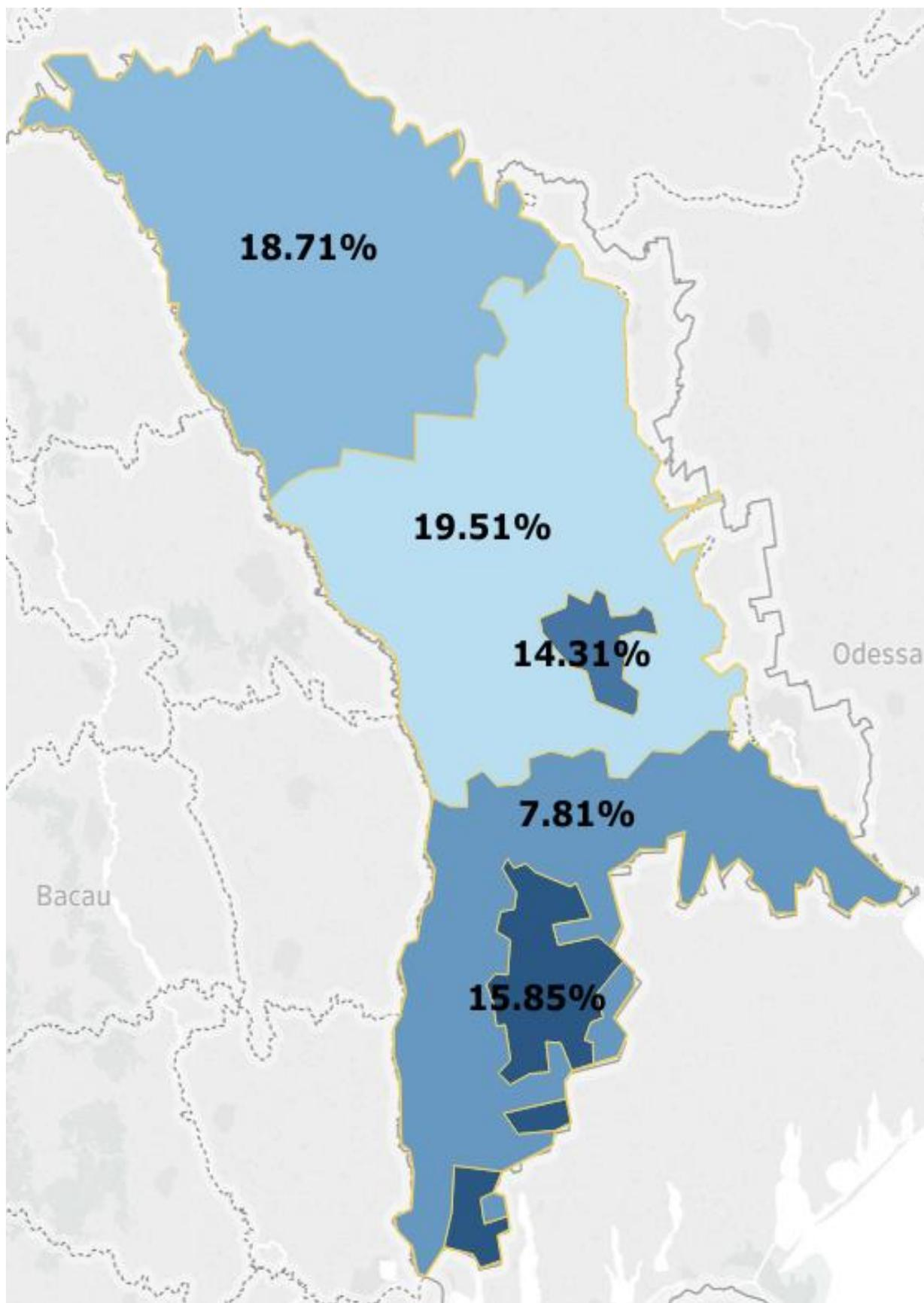


Pondereza valorii adăugate a industriei (CAEM B÷E) în PIBR

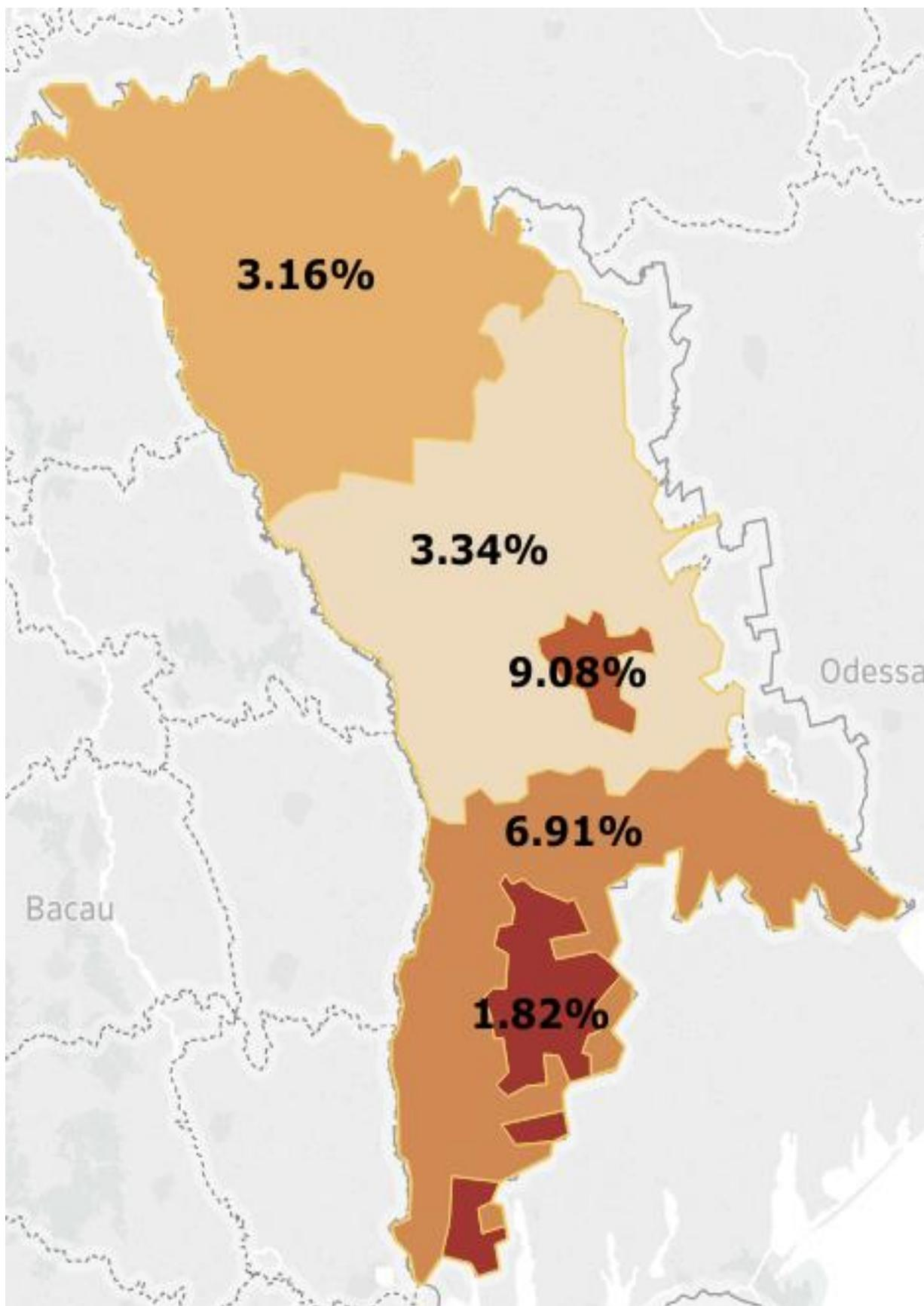
Вклад валовой добавленной стоимости промышленности

(КЭДМ B÷E) в ВВРП

2016

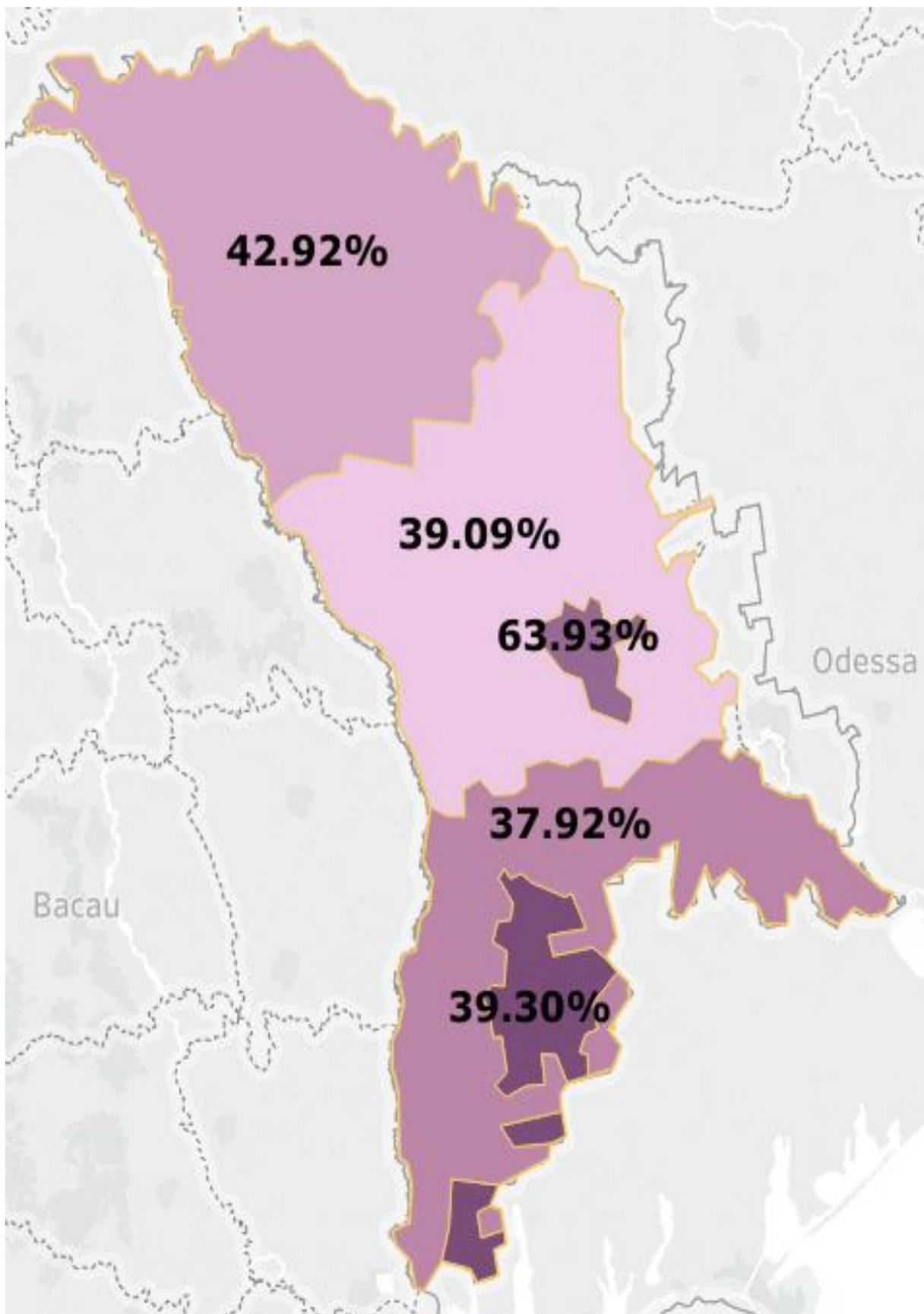


Pondereea valorii adăugate a construcțiilor (CAEM F) în PIBR
Вклад валовой добавленной стоимости строительства (КЭДМ F)
в ВВРП
2016



Pondereea valorii adăugate a serviciilor (CAEM G÷T) în PIBR

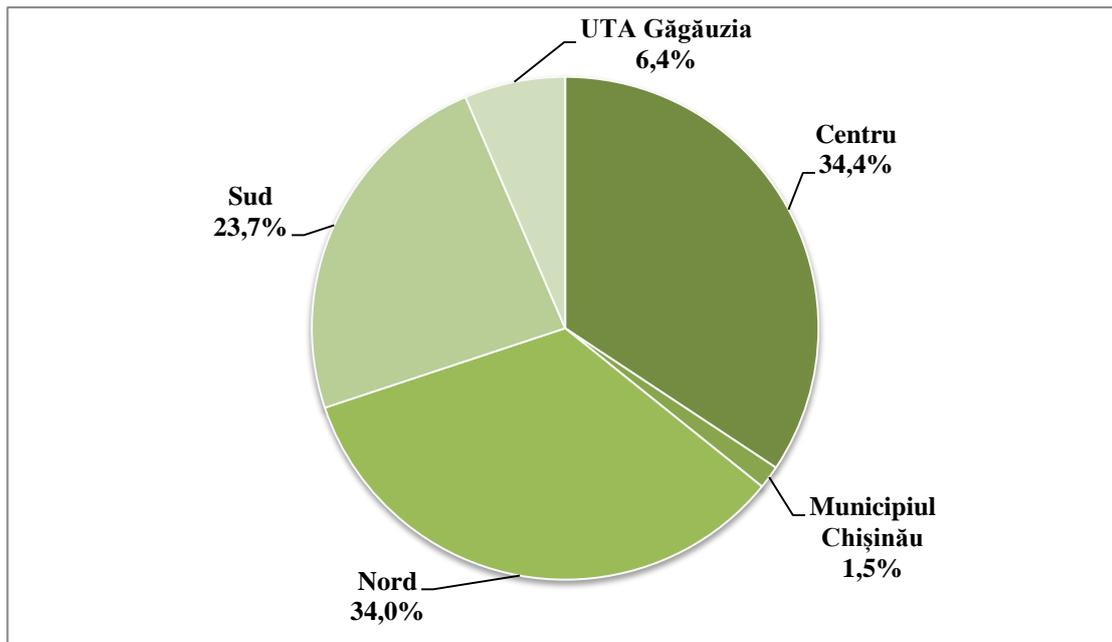
Вклад валовой добавленной стоимости услуг (КЭДМ G÷T) в
ВВРП
2016



**Contribuția regiunilor la formarea valorii adăugate brute a agriculturii,
silviculturii și pescuitului (CAEM A)**

**Вклад регионов в формирование валовой добавленной стоимости сельского, лесного и
рыбного хозяйства (КЭДМ А)**

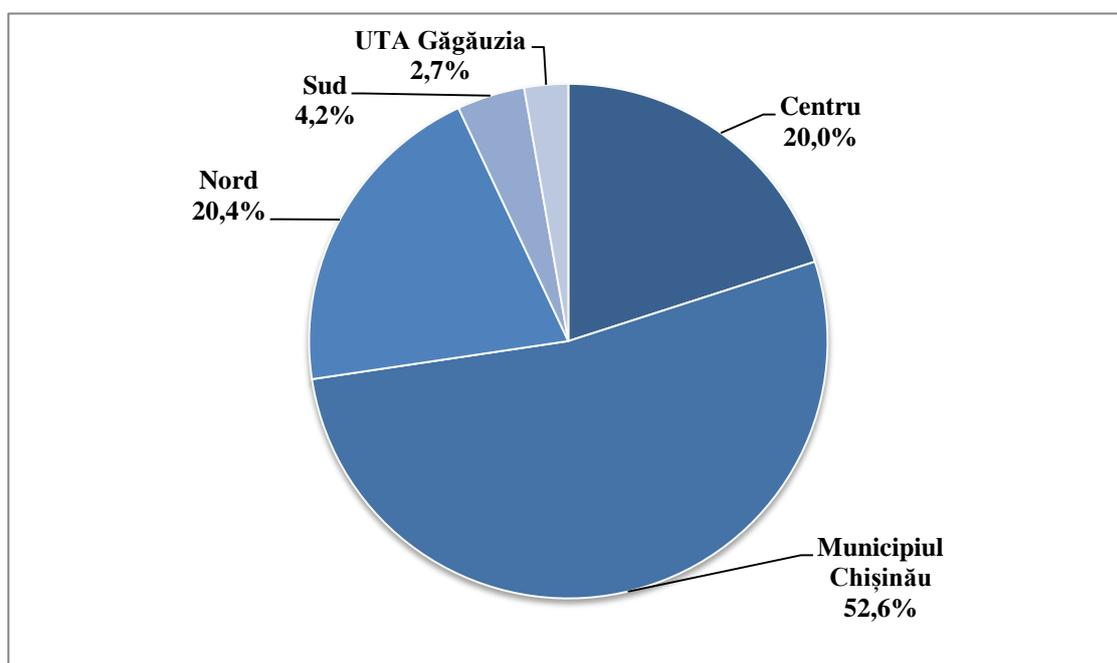
2016



**Contribuția regiunilor la formarea valorii adăugate brute a industriei
(CAEM B÷E)**

**Вклад регионов в формирование валовой добавленной стоимости промышленности
(КЭДМ B÷E)**

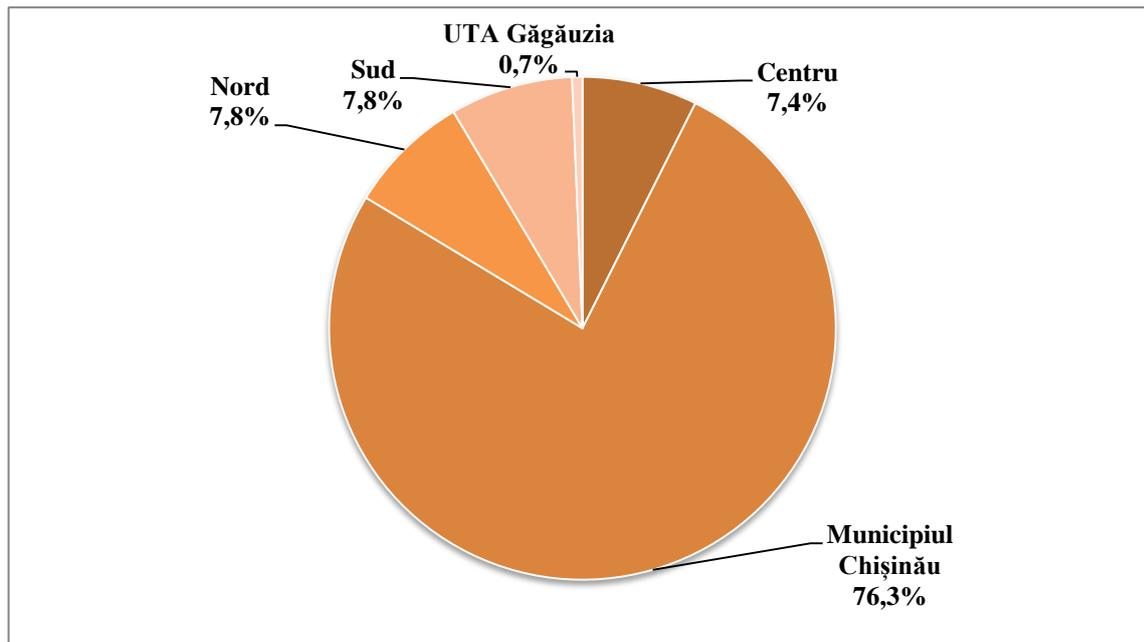
2016



Contribuția regiunilor la formarea valorii adăugate brute a construcțiilor (CAEM F)

Вклад регионов в формирование валовой добавленной стоимости строительства
(КЭДМ F)

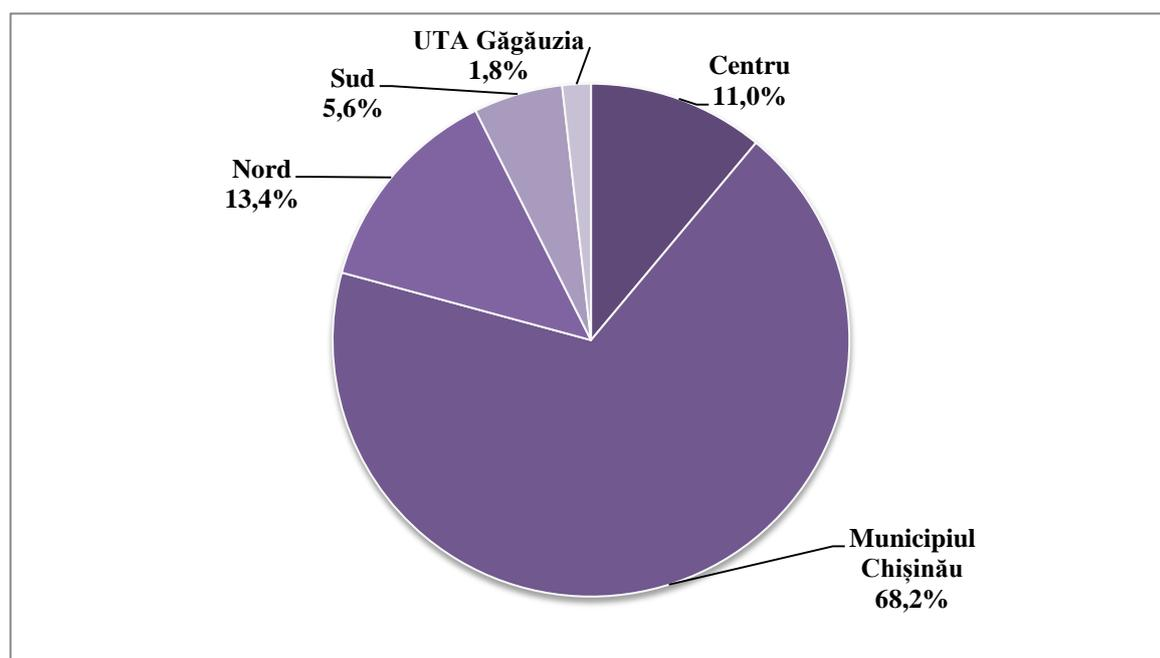
2016



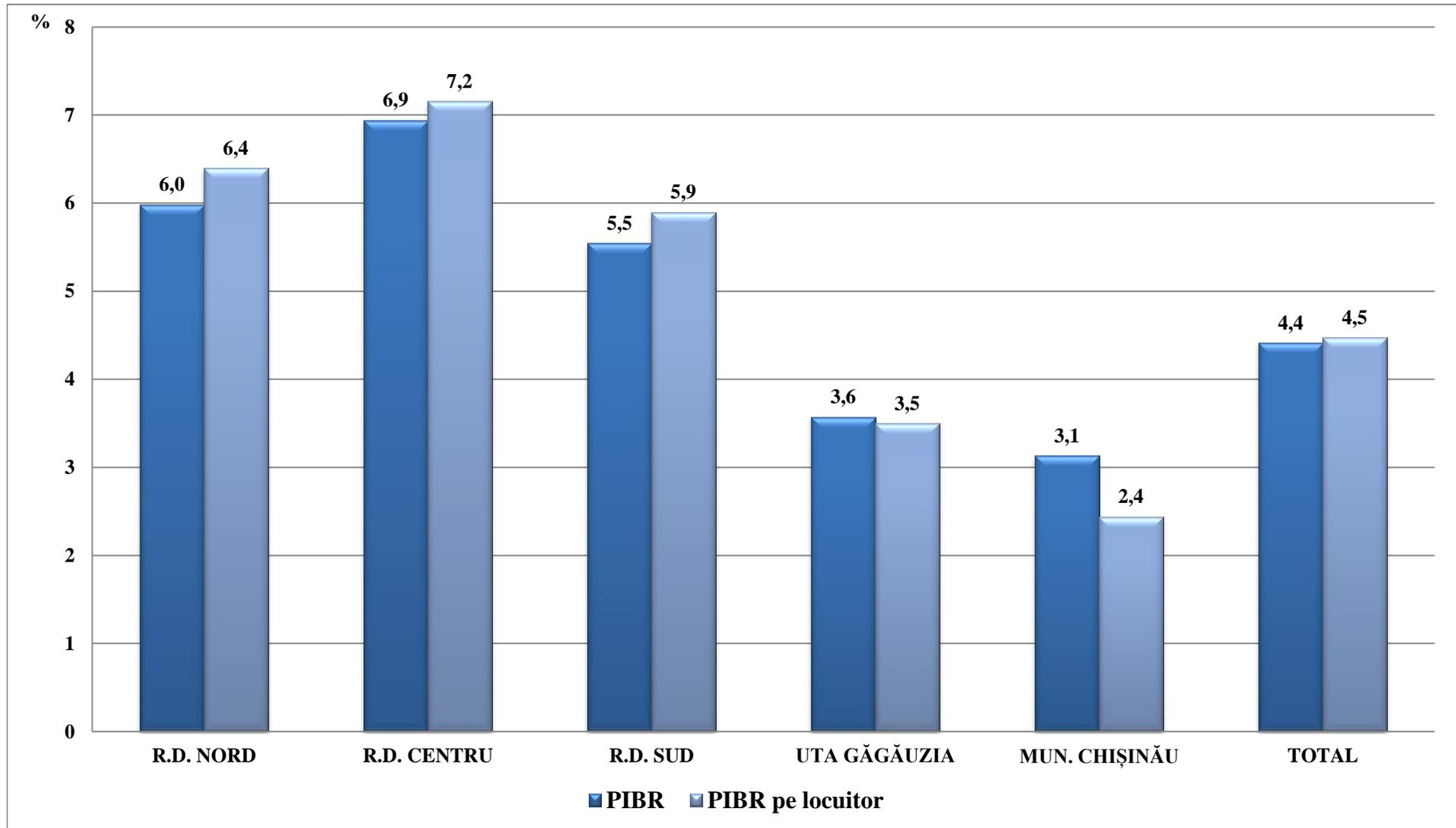
Contribuția regiunilor la formarea valorii adăugate brute a serviciilor (CAEM G÷T)

Вклад регионов в формирование валовой добавленной стоимости услуг
(КЭДМ G÷T)

2016



Modificările PIBR și a PIBR pe locuitor
Прирост/ снижение ВВП и ВВП на душу населения
2016



**Indicele disparității PIBR pe locuitor
(Total Moldova=100)**
**Индексы диспаратета ВВРП на душу населения
(Всего по стране=100)**

